

2021

# المواصفات الفنية بوابة مهارات

الاستثمار في رأس  
المال البشري

Powered by

**SmartWay**  
Innovative e-Learning

[www.smartway-me.com](http://www.smartway-me.com)



[www.maharat.online](http://www.maharat.online)

## جدول المحتويات

1. بوابة مهارات	5
1.1. وصف البوابة	5
1.2. لماذا مهارات	5
1.3. أنواع التعلم الذي تقدمه بوابة مهارات	6
2. خدمات بوابة مهارات	8
2.1. الموديولات الرئيسية	8
2.2. الموديولات المساندة	9
2.3. الهيكل الإداري لبوابة مهارات	10
2.4. إدارة البوابة	11
2.5. إدارة المستخدمين	11
2.5.1. الصلاحيات	11
2.5.2. الأدوار	12
أولاً: الموديولات الرئيسية	14
3. إدارة الأكاديميات	15
4. إدارة المستخدمين	20
4.1. المستخدمون	20
4.2. المعلمين	26
5. إدارة التدريب	28
5.1. إدارة الدورات	28
5.2. طلبات الدورات	32

35.....	5.3. إدارة البرامج
38.....	5.4. إدارة الوصف
40.....	5.5. التخصصات
41.....	5.6. إدارة الهوايات
42.....	5.7. التسجيلات
44.....	5.8. إدارة الشروط والأحكام
45.....	6. إدارة التقارير
47.....	7. الإدارة المالية
47.....	7.1. إدارة خطط الأسعار
49.....	7.2. إدارة خطط الأسعار
50.....	7.3. إدارة الكوبونات
53.....	7.4. إدارة الخصومات
56.....	7.5. إدارة سلة التسوق
57.....	8. إدارة الشهادات
61.....	ثانياً: الموديولات المساندة
62.....	9. إدارة الإشعارات
63.....	10. إدارة الدعم الفني
65.....	11. إدارة التقييمات
65.....	11.1. تقييمات الموقع
67.....	11.2. إدارة تقييم الدورات
67.....	11.3. إدارة تقييم المعلمين/المدرسين

69.....	11.4. إدارة التصويت
72.....	12. إدارة الموقع الخارجي
77.....	13. إدارة الفصول الافتراضية
82.....	14. إدارة التحفيز
85.....	15. التدريب واحد لواحد (One-One)
85.....	15.1. المتدرب
95.....	15.2. المدرب
102.....	16. إدارة المحتوى
102.....	16.1. نظرة عامة
102.....	16.2. سجل الدرجات
104.....	16.3. الأنشطة التعليمية
106.....	16.4. الاختبار الإلكتروني
106.....	16.5. أنواع الأسئلة
108.....	16.6. إدارة الأسئلة
108.....	16.7. إنشاء اختبار
109.....	16.8. تقارير الاختبار
109.....	16.9. خيارات نشر الاختبار
110.....	16.10. أداة بناء المحتوى التفاعلي
113.....	17. تطبيق الجوال

## 1. بوابة مهارات

### 1.1. وصف البوابة

بوابة مهارات هي أكاديمية افتراضية لإدارة تدريب الموهوبين وتزويدهم بالكفاءات والخبرات العملية اللازمة لطبيعة العمل، حيث توفر بيئة تدريب إلكترونية تفاعلية غنية بالموارد التدريبية والأدوات الميسرة لإدارة البرامج التدريبية، بحيث يمكن أن تكون الوصول إليها في أي وقت ومن أي مكان، مما يتيح حرية التدريب لتطوير وصقل مهارات المتدربين بسلاسة.

### 1.2. لماذا مهارات

- إدارة شاملة للتدريب والتعلم.
- رفع كفاءة ومهنية الموظفين.
- تطوير أداء الموظفين في طريق النجاح الوظيفي.
- تعزيز التنمية البشرية المستدامة.
- اكتشاف الموظفين الموهوبين ودعمهم.
- التعلم مدى الحياة.
- مساعدة المتدربين على تعزيز وإثراء معارفهم.
- تعلم سلس ومرن في أي وقت ومن أي مكان.



### 1.3. أنواع التعلم الذي تقدمه بوابة مهارات

- التعلم الذاتي (Self-Paced Learning)
- التعلم الميسر (Personalized Learning)
- التعلم الفردي (One to One Learning)
- التعلم بقيادة المدرب (Instructor Led Learning)
- التعلم المختلط (Blended Learning)

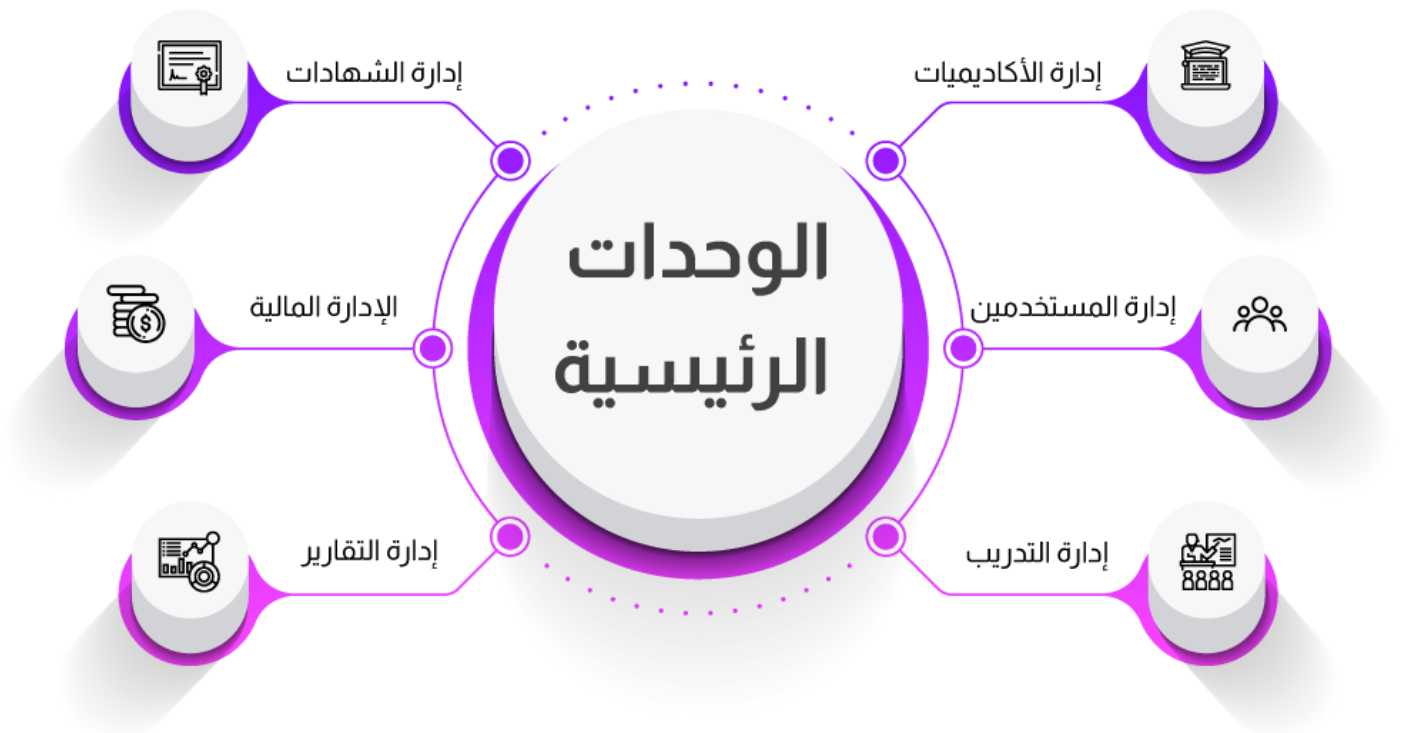




## 2. خدمات بوابة مهارات

تقدم بوابة مهارات خدماتها من خلال مجموعة من الموديولات والوحدات والتي تشمل ما يلي:

### 2.1. الوحدات الرئيسية

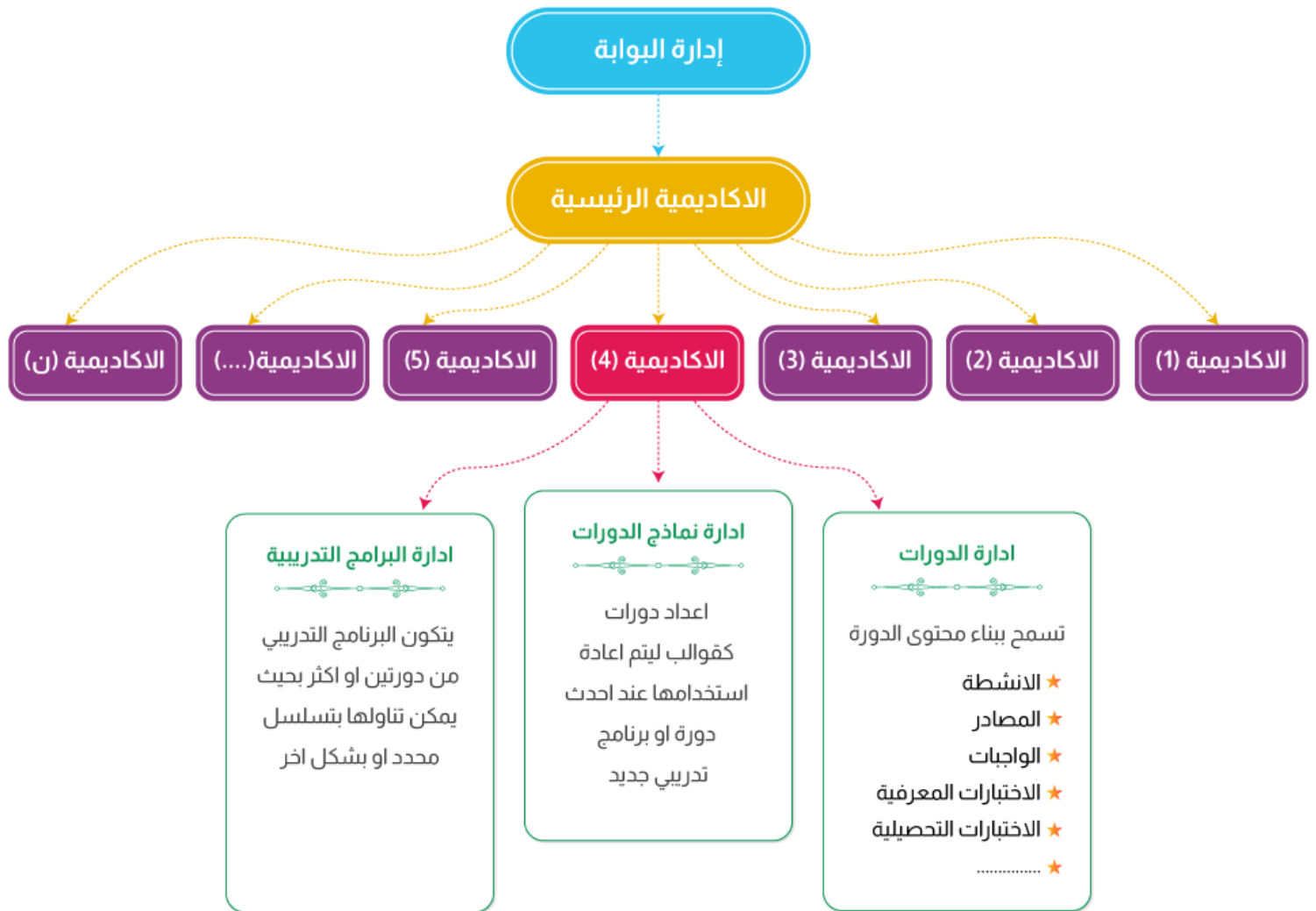




## 2.2. الوحدات المساندة



### 2.3. الهيكل الإداري لبوابة مهارات



## 2.4. إدارة البوابة

- يتم ضبط إعدادات النظام، والإعدادات الافتراضية المتاحة أثناء التهيئة وهي إعدادات عالمية.
- يتيح النظام إمكانية التعديل على شاشاته وصفحاته وتقاريره بالحذف والإضافة حسب الحاجة
- يتيح النظام إمكانية تسجيل كافة العمليات التي تتم على كافة أجزاء النظام (إضافة وتعديل وحذف)، حيث يتم تسجيل تاريخ ووقت العملية، ومن قام بالعملية، وفي أي المكونات.
- وحدات الأنشطة التعليمية كالواجبات والاختبارات والمصادر التعليمية ...
- يدعم أكثر من 80 لغة (عربي ، إنجليزي) ولاكن بحاجه الي تخصيص في حالة طلب لغات إضافية غير العربية والانجليزية
- يدعم معايير الأمان العالمية والسعودية.

## 2.5. إدارة المستخدمين

### 2.5.1. الصلاحيات

- تسمح بوابة مهارات في حال تم تمكين الزوار من الدخول إلى النظام وإلى المقرر، بتسجيل أنفسهم بشكل ذاتي على المقرر الدراسي.
- يمكن أن تحدد الصلاحيات على المقررات بعدة طرق مختلفة؛ حيث يتم حينها إيقاف خاصية التسجيل الذاتي على المقرر.
- يمكن إعطاء مفتاح التسجيل في المقرر لمستخدمين محددين من أجل الدخول، كما يمكن أن يُعطى هذا المفتاح بشكل مباشر للمتدربين أو من خلال البريد الإلكتروني، كما يمكن تغييره.
- يمكن للمدربين تسجيل طلابهم في المقرر /الدورة بشكل يدوي أو إلغائهم من المقرر.
- خاصية إكمال الدورة ميزة تسمح بإجبار الطالب على سلوك تسلسل معين أثناء التدريب.
- ميزة حذف الصلاحيات بشكل تلقائي عند الانتهاء من الدورة التدريبية.

## 2.5.2. الأدوار

- تكون الأدوار بصلاحيات متفاوتة لأنواع مختلفة من المستخدمين في البوابة، أي يمكن يتم تعيين دور المستخدم بصفة طالب في مقرر ما على سبيل المثال وتعيينه كدرب في مقرر آخر.
- يستطيع مدير الموقع التحكم بجميع المقررات/الدورات وإنشاء المدربين والمتدربين داخل النظام وتعيينهم على مقرراتهم بأدوار وصلاحيات متفاوتة.
- يمكن إنشاء أدوار جديدة داخل النظام أو نسخ الأدوار الحالية وتحريرها.

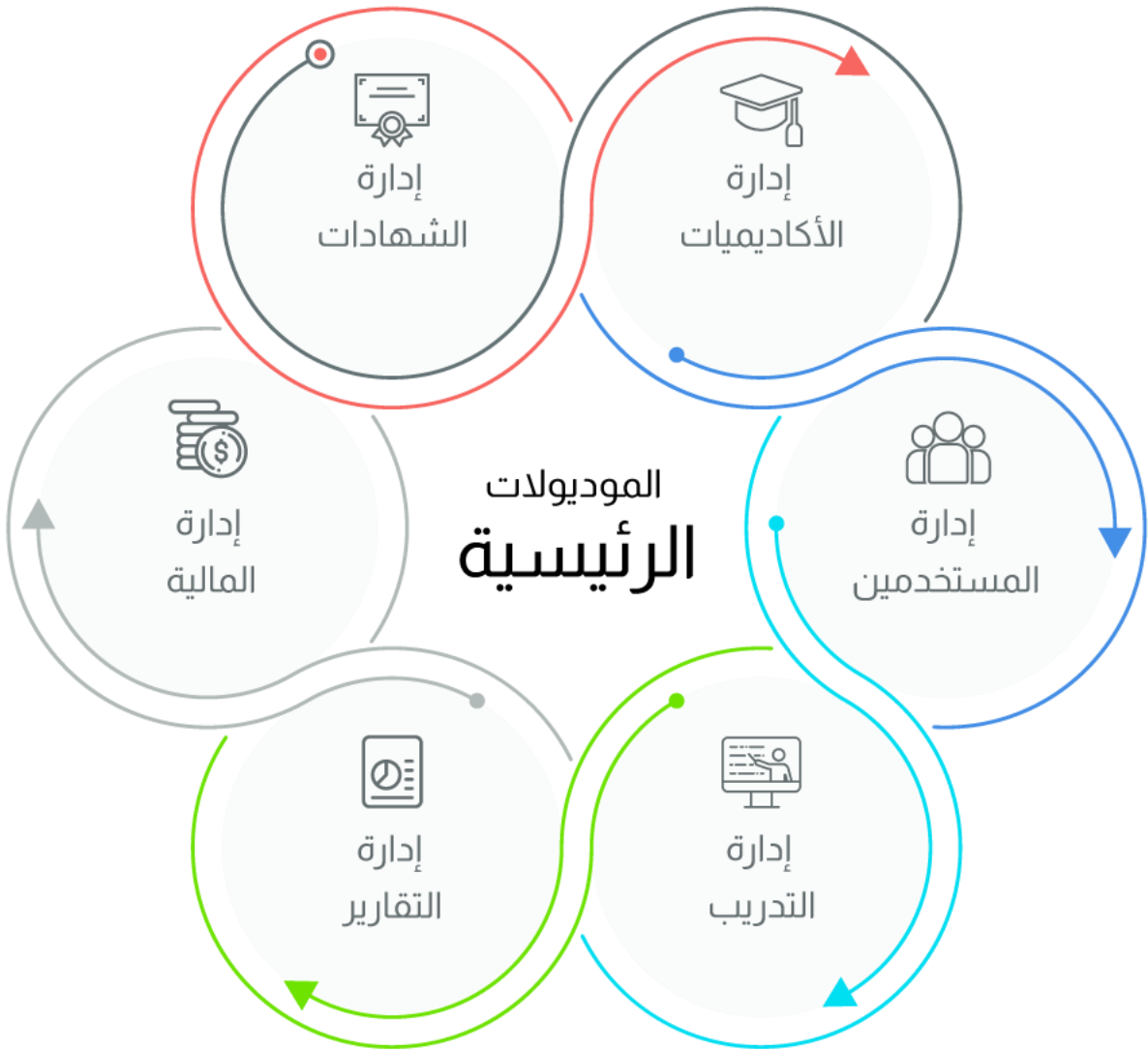
والأدوار الأساسية الموجودة في النظام هي:

Academy Manager
<b>Academy Manager</b>
Program Manager
Parent
Academy Student
Academy Teacher
Sales Manager
Registration Manager
Support Manager
Portal Manager

- دور مدير البوابة
- دور مدير الأكاديمية الرئيسة
- دور مدير أكاديمية
- دور مدير البرنامج التدريبي
- دور مدير التسجيل
- دور مدير المبيعات
- دور مدير الدعم الفني
- دور المدرب
- دور الطالب
- دور ولي الأمر



## أولاً: الموديولات الرئيسية





### 3. إدارة الأكاديميات

تسمح هذه الإدارة بما يلي:

- إضافة أكاديمية
- حذف أكاديمية
- تعديل بيانات أكاديمية
- عرض تفاصيل أكاديمية
- إسناد دور في الأكاديمية (مدير أكاديمية، مدرب، .....)
- عرض الدورات:
  - قائمة بجميع الدورات
  - تفاصيل دورة (وصف دورة، أهداف دورة، جدول دورة، عدد المتدربين .....)
  - الطلاب المسجلين في دورة
  - المدربين المسجلين في دورة
  - تعديل بيانات دورة
  - إضافة دورات تالية
  - حذف دورة
- عرض البرامج:
  - قائمة بجميع البرامج
  - تفاصيل برنامج (وصف برنامج، أهداف برنامج، جدول برنامج، عدد المتدربين .....)
  - الطلاب المسجلين في برنامج
  - عرض الدورات المرتبطة ببرنامج
  - تعديل بيانات برنامج
  - حذف برنامج



إضافة أكاديمية

Show 10 entries

Actions	الأكاديمية الأم	اسم الأكاديمية
<a href="#">%</a> <a href="#">🗑</a> <a href="#">✎</a> <a href="#">👁</a>	Main Academy	Analysis Academy
<a href="#">%</a> <a href="#">🗑</a> <a href="#">✎</a> <a href="#">👁</a>	Main Academy	Elsafwa academy

Admin Admin

صفحتي الرئيسية

تقويم

ملفات خاصة

مقراتي الدراسية

الأكاديميات

الخطط العام للموقع

حذف

الإعدادات

تعديل

الدورات

برامج

الأدوار

التفاصيل

Pega Academy

PegaAcademy

Pega Academy Pega Academy Pega Academy Pega Academy Pega Academy Pega Academy

نعم

PEGA TOOL

PEGA

TOOL

حذف أكاديمية

الاسم

الرقم المعرف

الوصف

تفعيل

شعار

www.maharat.online

16

التفاصيل الأدوار برامج الدورات تعديل الإعدادات حذف

متاح معين

search Show 10 entries










اسم المستخدم	النوع	Actions
mustafa	مدير أكاديمية	

التفاصيل البرامج الأدوار الدورات تعديل الإعدادات حذف

search Show 10 entries

الاسم	الحالة	Actions
Pega CSA	REGISTRATION_PERIOD	

< 1 > Showing 1 to 1 of 1 entries

الاسم	الحالة	Actions
Pega (PCSA-1)	REGISTRATION_PERIOD	  
Pega (PCSA-2)	REGISTRATION_PERIOD	  
Pega3	REGISTRATION_PERIOD	  

التفاصيل الأذوار برامج الدورات تحليل الإعدادات حذف

الاسم Pega Academy

الرقم المعرف PegaAcademy

الوصف

Pega Academy Pega Academy Pega Academy Pega AcademyPega Academy Pega Academy





## 4. إدارة المستخدمين

### 4.1.المستخدمون


تسمح هذه الإدارة بما يلي:

- البحث عن مستخدم
- إضافة مستخدم (متدرب، مدرب، مدير .....)
- حذف مستخدم (متدرب، مدرب، مدير .....)
- تعديل بيانات مستخدم
- إضافة رصيد للمتدرب
- إرسال رسالة للمستخدم (متدرب، ولي أمر)
- عرض مستخدم (التفاصيل، الدورات/إلغاء إسناد دورة ، الشهادات، التسجيلات ، الفواتير، التحفيز)
- تمكين/تعطيل مستخدم

<div> <div>Phone</div> <div>Full Name</div> <div>Username</div> </div> <div> <div>Phone</div> <div>Full Name</div> <div>Username</div> </div> <div> <div>Status</div> <div>Gender</div> <div>Role</div> </div> <div> <div>All</div> <div>All</div> <div>All</div> </div> <div> <div>Search</div> </div> <div> <div>Show</div> <div>10</div> <div>entries</div> </div>					
Actions	الهاتف	الحالة	الدور	الاسم الثاني	اسم المستخدم
<div> <div></div> <div></div> <div></div> <div></div> <div></div> </div>	504487743 966+	ENABLED	Academy Student	Aghyad Ghziel	aghyad
<div> <div></div> <div></div> <div></div> <div></div> <div></div> </div>	504487743 966+	ENABLED	Academy Student	Ahmed ghziel	ahmed2
<div> <div></div> <div></div> <div></div> <div></div> <div></div> </div>	504487743 966+	ENABLED	Academy Teacher	murhaf Ghziel	murhaf
<div> <div></div> <div></div> <div></div> <div></div> <div></div> </div>	504487743 966+	ENABLED	Academy Manager	Mustafa Ghziel	mustafa

صفحتي الرئيسة | إدارة المستخدمين | إضافة مستخدم + جديد

<input type="text"/>	<span style="color: red;">!</span>	اسم المستخدم
<input type="text"/>	<span style="color: red;">!</span>	البريد الإلكتروني
<input type="text"/> <a href="#">Click to enter text</a>	<span style="color: red;">!</span>	كلمة المرور
<input type="text"/> Pega Academy	<span style="color: red;">!</span>	الأكاديمية
<input type="text"/> Student	<span style="color: red;">!</span>	النوع
<input type="text"/>	<span style="color: red;">!</span>	الاسم الأول
<input type="text"/>	<span style="color: red;">!</span>	الاسم الأوسط
<input type="text"/>	<span style="color: red;">!</span>	الاسم الأخير
<input type="text"/> 7 October 1960		تاريخ الميلاد
<input type="text"/> Abkhazia +7 840	<span style="color: red;">!</span>	هاتف

الجنس	ذكر
الجنسية	Select Nationality
المدينة	
اللغة الأم	
الوصف	
التخصص	
العمل	
الهوايات	
الصورة	<p>اختر ملف</p> <p>الحجم الأقصى للملفات الجديدة: 180 ميجا بايت</p> <div>  <p>تستطيع سحب وإفلات الملفات هنا ثم اضافتها</p> </div>
فيديو تعريفي	
تفعيل	نعم
<p>الحقول المشار إليها في هذا النموذج مطلوبة</p> <p>إلغاء حفظ التغييرات</p>	



اسم المستخدم	الاسم الثاني	الدور	الحالة	الهاتف	Actions
aghyad	Aghyad Ghziel	Academy Student	ENABLED	504487743 966+	<a href="#">👤</a> <a href="#">✉</a> <a href="#">🔒</a> <a href="#">🗑</a> <a href="#">✎</a> <a href="#">👁</a>

هل أنت متأكد من تعطيل هذا المستخدم؟

---

اسم المستخدم	الاسم الثاني	الدور	الحالة	الهاتف	Actions
aghyad	Aghyad Ghziel	Academy Student	SUSPENDED	504487743 966+	<a href="#">👤</a> <a href="#">✉</a> <a href="#">🔒</a> <a href="#">🗑</a> <a href="#">✎</a> <a href="#">👁</a>

هل أنت متأكد من تفعيل هذا المستخدم؟

---

اسم المستخدم	الاسم الثاني	الدور	الحالة	الهاتف	Actions
aghyad	Aghyad Ghziel	Academy Student	ENABLED	504487743 966+	<a href="#">👤</a> <a href="#">✉</a> <a href="#">🔒</a> <a href="#">🗑</a> <a href="#">✎</a> <a href="#">👁</a>

إلى

Parent  
Parent  
Student

الرسالة

اسم المستخدم	الاسم الثاني	الدور	الحالة	الهاتف	Actions
aghyad	Aghyad Ghziel	Academy Student	ENABLED	504487743 966+	<a href="#">+</a> <a href="#">-</a> <a href="#">x</a> <a href="#">o</a> <a href="#">o</a>

الرصيد الحالي : 0.00

الكمية:

[Cancel](#)
[Confirm](#)

التفاصيل الدورات الشهادات التسجيلات الفواتير التحفيز تعديل حذف

Show 10 entries

فترة	تاريخ الواجب	الدور	الحالة	Actions
Pega (PCSA-1)	2020-08-13	Student	CANCELED	
Pega (PCSA-2)	2020-08-13	Student	ACCEPTED	<a href="#">+</a>
Pega3	2020-08-17	Student	ACCEPTED	<a href="#">+</a>

هل أنت متأكد بعدم تعيين هذا الطالب؟

[Cancel](#)
[Confirm](#)

التفاصيل الدورات الشهادات التسجيلات الفواتير التحفيز تعديل حذف

Show 10 entries

الشهادة	اصدرت في	صالحة حتى	الحالة	Actions
No matching records found				

التفاصيل

الدورات

الشهادات

التسجيلات

الفواتير

التحفيز

تعديل

حذف

التفاصيل

الدورات

الشهادات

التسجيلات

الفواتير

التحفيز

تعديل

حذف

التفاصيل

الدورات

الشهادات

التسجيلات

الفواتير

التحفيز

تعديل

حذف

Q

search

Show

10

entries

Actions	الحالة	تاريخ الواجب	النوع	نموذج
	CANCELED	2020-08-13	Course	Pega (PCSA-1)
x	ACCEPTED	2020-08-13	Course	Pega (PCSA-2)
x	ACCEPTED	2020-08-17	Course	Pega3

Q

search

Show

10

entries

Actions	المجموع	الحالة	طريقة الدفع	إسم المستخدم
	0.00	PAID	Cash	aghyad
	0.00	PAID	Cash	aghyad
	0.00	PAID	Cash	aghyad

البطاقة

Bronze card

الدروع

0

القليل

0

www.maharat.online

25

## 4.2. المعلمين

تسمح هذه الإدارة بما يلي:

- البحث عن مدرب/معلم
- حذف مدرب/معلم
- تعديل بيانات مدرب/معلم
- إرسال رسالة للمدرب/معلم
- عرض مستخدم (التفاصيل، الدورات/إلغاء إسناد دورة ، التحفيز)
- تمكين/تعطيل مستخدم
- تنزيل السيرة الذاتية

صفحتي الرئيسة | إدارة المستخدمين | المعلمين

المعلمين

Phone Full Name Username :FILTER

Phone Full Name Username

Status Gender

All All

search

Show 10 entries

اسم المستخدم	الاسم الثاني	الدور	الحالة	الهاتف	Actions
murhaf	murhaf Ghziel	Academy Teacher	ENABLED	504487743 966+	<a href="#">+</a> <a href="#">-</a> <a href="#">x</a> <a href="#">o</a> <a href="#">o</a>


التفاصيل الدورات التحفيز تعديل حذف

Search

Show 10 entries


دورة	تاريخ الواجب	الدور	الحالة	Actions
Pega (PCSA-1)	2020-08-15	Editing Teacher	ENABLED	<a href="#">+</a>
Pega (PCSA-2)	2020-08-16	Editing Teacher	ENABLED	<a href="#">+</a>
Pega3	2020-08-17	Editing Teacher	ENABLED	<a href="#">+</a>

[التفاصيل](#)
[الدورات](#)
[التحيز](#)
[تعديل](#)
[حذف](#)




البطاقة

**Bronze card**








الفرع



التنبيه

**0**

اسم المستخدم	الاسم الثاني	الدور	الحالة	الهاتف	Actions
murhaf	murhaf Ghziel	Academy Teacher	ENABLED	504487743 966+	    

إلى

الرسالة



## 5. إدارة التدريب

### 5.1. إدارة الدورات

- إضافة دورة (الوصف، الأهداف، الخطة، عدد الطلاب، سعر الدورة .....
- عرض دورة
  - تفاصيل الدورة
  - عدد الطلاب المسموح تسجيلهم في الدورة
  - إسناد متدربين(طلاب) لدورة/إلغاء إسناد
  - قائمة انتظار الطلاب(المتدربين)
  - إسناد مدربين(معلمين) لدورة/إلغاء إسناد
  - تعديل بيانات دورة
  - إضافة الدورات التالية
- حذف دورة
- تعديل دورة

29



<p>عام <input checked="" type="radio"/> خاص</p> <p><input type="checkbox"/> تسجيل محدود بفترة زمنية</p> <p><input type="checkbox"/> الدراسة محدودة بفترة زمنية</p> <p>عرض من تاريخ: 7 October 2020</p> <p>عرض إلى تاريخ: 7 October 2020</p> <p>النوع: Remote</p> <p>القالب: No Template</p> <p>عدد الطلاب: 0</p> <p>طول قائمة الانتظار: 0</p> <p>إصدار شهادة: <input type="checkbox"/></p> <p>نوع الاشتراك: free</p> <p>السعر: 0</p> <p>تفعيل: نعم</p>	<p>الخصوصية</p> <p>عرض من تاريخ</p> <p>عرض إلى تاريخ</p> <p>النوع</p> <p>القالب</p> <p>عدد الطلاب</p> <p>طول قائمة الانتظار</p> <p>نوع الاشتراك</p> <p>السعر</p> <p>تفعيل</p>
<p>مميزة <input type="checkbox"/></p> <p>عرض الشروط والأحكام <input type="checkbox"/></p> <p>الحجم الأقصى للملفات الجديدة: 180 ميغا بايت</p> <p>اختر ملف</p> <p>تستطيع سحب وإفلات الملفات هنا ثم إضافتها</p> <p>إلغاء حفظ التغييرات</p>	<p>الصورة</p>

التفاصيل

المعلمين

برامج

تعديل

الدورات التالية

حذف

معلمين

مناهج

قائمة الانتظار

Q

search

Show 10 entries

اسم المستخدم	الاسم التالي	تاريخ الواجب	Actions
aghyad	Aghyad Ghziel	2020-08-13	<div>✉</div> <div>👤</div>

التفاصيل

الطلاب

المعلمين

برامج

تعديل

الدورات التالية

حذف

معلمين

مناهج

Q

search

Show 10 entries

اسم المستخدم	الاسم التالي	الدور	تاريخ الواجب	Actions
murhaf	murhaf Ghziel	Editing Teacher	2020-08-15	<div>✉</div> <div>👤</div>

التفاصيل

الطلاب

المعلمين

برامج

تعديل

الدورات التالية

حذف

Search

Show 10 entries

دورة	الدورات التالية	Actions
No matching records found		

NextPrevious

إضافة

Showing 0 to 0 of 0 entries

## 5.2. طلبات الدورات

- إضافة طلب دورة
- الرد على طلب دورة (قبول/رفض)
- عرض تفاصيل دورة
- تعديل بيانات دورة
- حذف طلب دورة

إضافة طلب دورة

Search

Show 10 entries

اسم الدورة	نوع	الإكاديمية	الصفحة	Actions
No matching records found				

PCSSA

PCSSA

Pega Academy

دورة تدريبية

1  
1  
1  
1  
1

الاسم

الرقم المعرف

الأكاديمية

وصف الدورة

الوصف

إظهار أهداف الدورة ☐

أهداف الدورة

هذا النص هو مثال لنص يمكن أن يستبدل في نفس المساحة، لقد تم توليد هذا النص من مولد النص العربي، حيث يمكنك أن تولد مثل هذا النص أو العديد من النصوص الأخرى إضافة إلى زيادة عدد الحروف التي يولدها التطبيق.

1. إن كنت تبحث عن مزيد من الفقرات فكل ما عليك هو توليد هذا النص من مولد النص العربي، حيث يمكنك أن تولد مثل هذا النص أو العديد من النصوص الأخرى إضافة إلى زيادة عدد الحروف التي يولدها التطبيق.

2. إن كنت تبحث عن مزيد من الفقرات فكل ما عليك هو توليد هذا النص من مولد النص العربي، حيث يمكنك أن تولد مثل هذا النص أو العديد من النصوص الأخرى إضافة إلى زيادة عدد الحروف التي يولدها التطبيق.

3. إن كنت تبحث عن مزيد من الفقرات فكل ما عليك هو توليد هذا النص من مولد النص العربي، حيث يمكنك أن تولد مثل هذا النص أو العديد من النصوص الأخرى إضافة إلى زيادة عدد الحروف التي يولدها التطبيق.

[التفاصيل](#)
[تعديل](#)
[حذف](#)

PCSSA

PCSSA

Pega Academy

دورة تجريبية

هذا النص هو مثال لنص يمكن أن يستبدل في نفس المساحة، لقد تم توليد هذا النص من مولد النص العربي، حيث يمكنك أن تولد مثل هذا النص أو العديد من النصوص الأخرى إضافة إلى زيادة عدد الحروف التي يولدها التطبيق. إذا كنت تحتاج إلى عدد أكبر من الفقرات يتيح لك مولد النص العربي زيادة عدد الفقرات كما تريد. النص لن يبدو مقسما ولا يحوي أخطاء لغوية، مولد النص العربي مفيد لمصممي المواقع على وجه الخصوص، حيث يحتاج العميل في كثير من الأحيان أن يطلع على صورة حقيقية لتصميم الموقع.

☐ إظهار أهداف الدورة

هذا النص هو مثال لنص يمكن أن يستبدل في نفس المساحة، لقد تم توليد هذا النص من مولد النص العربي، حيث يمكنك أن تولد مثل هذا النص أو العديد من النصوص الأخرى إضافة إلى زيادة عدد الحروف التي يولدها التطبيق.

1. إذا كنت تحتاج إلى عدد أكبر من الفقرات يتيح لك مولد النص العربي زيادة عدد الفقرات كما تريد، النص لن يبدو مقسما ولا يحوي أخطاء لغوية، مولد النص العربي مفيد لمصممي المواقع على وجه الخصوص، حيث يحتاج العميل في كثير من الأحيان أن يطلع على صورة حقيقية لتصميم الموقع.
2. هذا النص هو مثال لنص يمكن أن يستبدل في نفس المساحة، لقد تم توليد هذا النص من مولد النص العربي، حيث يمكنك أن تولد مثل هذا النص أو العديد من النصوص الأخرى إضافة إلى زيادة عدد الحروف التي يولدها التطبيق.
3. إذا كنت تحتاج إلى عدد أكبر من الفقرات يتيح لك مولد النص العربي زيادة عدد الفقرات كما تريد، النص لن يبدو مقسما ولا يحوي أخطاء لغوية، مولد النص العربي مفيد لمصممي المواقع على وجه الخصوص، حيث يحتاج العميل في كثير من الأحيان أن يطلع على صورة حقيقية لتصميم الموقع.

الاسم

الرقم المعرف

الأكاديمية

وصف الدورة

الوصف

أهداف الدورة

50

0

إصدار شهادة

free

0.00

☐ عرض الشروط الأحكام


عدد الطلاب

طول قائمة الانتظار

نوع الاشتراك

السعر

الصورة



[حذف طلب دورة](#)

اسم الدورة	النوع	اسم المستخدم	الاسم الثاني	الأكاديمية	الحالة	Actions
PCSSA	course	murhaf	murhaf Ghziel	Pega Academy	INITIAL	<a href="#">✖</a> <a href="#">✓</a> <a href="#">👁</a>

هل انت متأكد بالموافقة وانشاء هذه الدورة؟

[Cancel](#)
[Confirm](#)

اسم الدورة	النوع	اسم المستخدم	الاسم الثاني	الأكاديمية	الحالة	Actions
PCSSA	course	murhaf	murhaf Ghziel	Pega Academy	APPROVED	

### 5.3. إدارة البرامج

- إضافة برنامج (أكثر من دورة تدريبية)
  - تفاصيل البرنامج التدريبي (اسم البرنامج، الوصف، الخصوصية)
  - عدد الطلاب المسموح تسجيلهم في البرنامج
  - نوع الاشتراك (مجاني/مدفوع)
  - رسوم البرنامج
  - السماح بإصدار شهادة بعد انتهاء البرنامج
  - تاريخ بدء البرنامج ونهايته
  - تاريخ ونهاية التسجيل في البرنامج
  - الشروط والأحكام
  - صورة معبرة عن البرنامج التدريبي
  - قائمة انتظار الطلاب (المتدربين)
- إسناد متدربين (طلاب) لبرنامج/إلغاء إسناد
- قائمة انتظار الطلاب (المتدربين)
- تعديل بيانات برنامج
- حذف برنامج تدريبي

إضافة برنامج

Show 10 entries

Actions	اسم البرنامج بالإنجليزية	اسم البرنامج بالعربية
<span style="color: red;">✖</span> <span style="color: green;">✚</span> <span style="color: green;">👁</span>	Pega CSA	بيجا

< 1 >
Showing 1 to 1 of 1 entries

❗

❗

❗

خامس ☐

▼
Pega Academy

❗

▼
برنامج عربي

❗

هذا النص هو مثال لنص يمكن أن يستبدل في نفس المساحة، لقد تم توليد هذا النص من مولد النص العربي، حيث يمكنك أن تولد مثل هذا النص أو العديد من النصوص الأخرى إضافة إلى زيادة عدد الحروف التي يولدها التطبيق.

إذا كنت تحتاج إلى عدد أكبر من الفقرات يتيح لك مولد النص العربي زيادة عدد الفقرات كما تريد، النص لن يبدو مقسماً ولا يحوي أخطاء لغوية، مولد النص العربي مفيد لمصممي المواقع على وجه الخصوص، حيث يحتاج العميل في كثير من الأحيان أن يطلع على صورة حقيقية لتصميم الموقع.

الاسم بالعربية

الاسم بالإنجليزية

الرقم المعرف

الأكاديمية

وصف البرنامج

الوصف



☐ تسجيل محدود بفترة زمنية  
☐ الدراسة محدودة بفترة زمنية  

14

October

2020

14

October

2020

عرض من تاريخ

عرض إلى تاريخ

عدد الطلاب

نوع الإشتراك

السعر

الصورة

☐ إصدار شهادة  

free

0

☐ عرض الشروط والأحكام  

اختار ملف

الحجم الأقصى للملفات الجديدة: 180 ميغا بايت

تستطيع سحب وإفلات الملفات هنا ثم اضافتها

إلغاء

حفظ التغييرات

التفاصيل

الطلاب

الدورات

تعديل

حذف

قائمة الانتظار

متاح

مغيب


Search

Show 10 entries

اسم المستخدم	الاسم الثاني	الأكاديمية	Actions
aghyad	Aghyad Ghziel	Pega Academy	
ahmed2	Ahmed ghziel	Pega Academy	

Next 1 Previous

Showing 1 to 2 of 2 entries

نوع الاشتراك	paid
السعر	100
الصورة	<p>عرض الشروط الأحكام</p> <p>الحجم الأقصى للملفات الجديدة: 180 ميجا بايت</p> <p>اختر ملف</p> <div>  <p>تستطيع سحب وإفلات الملفات هنا ثم إضافتها</p> </div>
PCSA	

#### 5.4 إدارة الوصف

- إضافة وصف الدورات (اسم الوصف ، نوع الدورة ، أهداف الدورة ، الخطة الدراسية..)
- عرض تفاصيل وصف دورة
- حذف وصف
- تعديل وصف

الاسم	
النوع	<div>Course</div> <div>Course</div> <div>Program</div> <div>Evaluation</div>
الاسم المختصر	

فقره
🔍 📄 🗑️ 🔗 📌 📋 I B ▼

المسار: P
📄

فقره
🔍 📄 🗑️ 🔗 📌 📋 I B ▼

المسار: P
📄

أهداف الدورة

الخطة الدراسية

إلغاء
حفظ التغييرات

Foundation Course

Course

CRSFC

The first course of the program, it will be program orientation

**Foundation Goals**

**Foundation Output**

الاسم

النوع

الاسم المختصر

نص الشكوى

أهداف الدورة

الخطة الدراسية

تعديل

حذف

حذف وصف

## التخصصات

## .5.5

- إضافة تخصص (تخصصات المدربين الممكنة)
- تعديل تخصص
- حذف تخصص

إضافة تخصص
Show ▾ 10 entries

search

Actions	الاسم بالعربية	الاسم
	علوم حاسب	Computer Science
	تخصص 1	Specialization 1
	تخصص 2	Specialization 2

< 1 >
Showing 1 to 3 of 3 entries

---

الاسم !  
 الاسم بالعربية !

إلغاء
حفظ التغييرات

---

Computer Science

العرض ✓  
 الحذف !

علوم حاسب

الاسم بالعربية !

إلغاء
حفظ التغييرات

## 5.6. إدارة الهويات

- إضافة هوية (خاصة بالمدرسين)
- تعديل هوية
- حذف هوية

<input type="text"/> <input type="text"/> <input type="button" value="إلغاء"/> <input type="button" value="حفظ التغييرات"/>	الاسم الاسم بالعربية
<div> عرض <u>تعديل</u> حذف </div> <input type="text" value="AI"/> <input type="text" value="الذكاء الاصطناعي"/> <input type="button" value="إلغاء"/> <input type="button" value="حفظ التغييرات"/>	الاسم الاسم بالعربية

## 5.7. التسجيلات

- محرك بحث حسب محددات عديدة (اسم المستخدم، الاسم الأول... المنتج ، طريقة التسديد ...)
- إضافة ملاحظة/ملاحظات لمتدرب
- إلغاء تسجيل في النظام

Pega Academy

:FILTER

اسم المستخدم اسم المنتج اسم المستخدم

الاسم الثاني الاسم الثاني

المنتج المنتج

اسم المنتج نوع المنتج

اسم المنتج

طريقة الدفع All

اسم المنتج

الدافع الدافع

رقم الحساب رقم الحساب

الحالة All

مسجل	اسم المستخدم	الاسم الثاني	المنتج	النوع	تاريخ التسجيل	الحالة	Actions
297	aghyad	Aghyad Ghziel	Pega (PCSA-1)	Course	2020-08-13	CANCELED	<input checked="" type="checkbox"/>

اضف ملاحظة.

ملاحظة قديمة :

ملاحظة

Cancel Confirm

اضف ملاحظة.

ملاحظة قديمة : Mustafa Ghziel

ملاحظة قديمة : Mustafa Ghziel

لم يتم التسديد بعد

ملاحظة

Cancel

Confirm

✖	✔	ACCEPTED	2020-08-13	Course	Pega (PCSA-2)	Aghyad Ghziel	aghyad	298
---	---	----------	------------	--------	---------------	---------------	--------	-----

هل انت متأكد بالغاء هذا التسجيل؟

Cancel


Confirm

www.maharat.online

43








الاسم	Actions
Alaa programm	












هل انت متأكد بعدم تعيين هذا البرنامج؟

## 6. إدارة التقارير

- عرض التقارير المتاحة
- البحث عن تقرير
- تنزيل تقرير
- إضافة تقرير ديناميكية عن جميع الخدمات المقدمة في النظام
- توليد تقارير مجدولة ودورية وفق تواريخ محددة بشكل آلي.
- حذف تقرير

إضافة تقرير			
<input type="text" value="search"/>		Show 10 entries	
الاسم	النوع	الحالة	Actions
Balances	Balances	READY	
bbbbbbb	Coupons	READY	
Coupon	Coupons	READY	

Add Report

 Payment Methods	 Coupons	 Single Refund	 Single Invoice	 Invoices
 User Finance	 Course Grades	 Course Results	 Course Registrations	 Course Sales
				 Balances

Invoices	النوع
<input type="text"/>	الاسم
<input checked="" type="checkbox"/> تقرير مجدول	مجدول
<input type="text" value="No"/>	التكرار
<input type="text" value="0"/>	
<input checked="" type="checkbox"/> تاريخ محصل لتوليد التقرير	توليد التقرير يبدأ عند
<div> <div>📅</div> <div>23</div> <div>October</div> <div>2020</div> <div>13</div> <div>53</div> </div>	الأكاديمية
Main Academy	تاريخ البداية
<div> <div>📅</div> <div>23</div> <div>October</div> <div>2020</div> </div>	تاريخ النهاية
<div> <div>📅</div> <div>23</div> <div>October</div> <div>2020</div> </div>	
<input type="button" value="إلغاء"/> <input type="button" value="حفظ التغييرات"/>	



## 7. الإدارة المالية

### 7.1. إدارة خطط الأسعار

- عرض باقات الأسعار المتاحة
- البحث عن باقة
- إضافة باقة
- تعديل باقة
- حذف باقة

إضافة باقة				
<input type="text" value="search"/>		Show 10 entries		
الاسم	ساعات الباقة	السعر	Actions	
Flexat Package	200	2000		
Gold Package	30	200		
Online package	30	300		
Silver	40	400		
zain	50	30		

<input type="text" value="Main Academy"/>	•	الأكاديمية
<input type="text"/>	•	الاسم
<input type="text"/>	•	ساعات الباقة
<input type="text"/>	•	السعر
<input type="text"/>	•	الوصف
<input type="text" value="كود اللون"/>	•	فصل
<input type="button" value="إلغاء"/> <input type="button" value="حفظ التعديلات"/>		

	حذف	تعديل	عرض
<input type="button" value="Main Academy"/>			الأكاديمية
<input type="text" value="Flexat Package"/>			الاسم
<input type="text" value="200"/>			ساعات الباقة
<input type="text" value="2000"/>			السعر
<input type="text" value="affordable package"/>			الوصف
<input type="text" value="f29ba7#"/>			فصل
<input type="button" value="حذف خطة أسعار"/>			

## 7.2. إدارة خطط الأسعار

- البحث عن فاتورة
- عرض فاتورة
- إضافة ملاحظة على فاتورة
- تنزيل فاتورة

Payment Method  
All

Full Name  
Full Name

Username  
Username

:FILTER

Account number  
Account number

Payer  
Payer

Bank  
Bank

Status  
All

search

Show 10 entries

Actions	Payment Date	من الرصيد	المجموع	الحالة	طريقة الدفع	الاسم التالي	إسم المستخدم	Invoice ID
<a href="#">Download</a> <a href="#">Print</a> <a href="#">View</a>	0:27:33 2019-09-29		0.00	PAID	Cash	Test Student	teststudent2@kaizen.com	70
<a href="#">Download</a> <a href="#">Print</a> <a href="#">View</a>	16:30:37 2019-10-21		0.00	PAID	Cash	Marwan Hamdi	hamdi	72

Actions

Payment Date

من الرصيد

المجموع

الحالة

طريقة الدفع

الاسم التالي

إسم المستخدم

Invoice ID

[Download](#)
[Print](#)
[View](#)

0:27:33 2019-09-29

0.00

PAID

Cash

Test Student

teststudent2@kaizen.com

70

إضافة ملاحظة.

admin admin : kkkk

إضافة ملاحظة قديمة :

admin admin : add note

إضافة ملاحظة

Cancel Confirm

تفاصيل

<p><b>To</b></p> <p>Client Name : Test Student E-mail : teststudent2@kaizen.com : Address</p>	<p><b>From</b></p> <p>: Company Name Academy Name : Main Academy E-mail : info@tayg.com Address : 77 E 4th St, New York, NY 10003 The United Kingdom</p>	<p><b>Invoice</b></p> <p>Date : Sunday, 29 September 2019 Number : #70</p>
---	--	--

Final Price	Discount	Price	Product Name
0.00	0	0.00	Deleted Product
0	coupon		
0.00	Total		

[Download Invoice](#)

### 7.3. إدارة الكوبونات

- البحث عن كوبون
- عرض تفاصيل كوبون
- إضافة كوبون
- تعديل كوبون
- حذف كوبون
- تفعيل/تعطيل كوبون

[إضافة كوپون](#)

Show  entries

الاسم	النوع	الكود	القيمة	الحالة	Actions
100%	coupon	mmm	50.00	ENABLED	<a href="#">👁</a> <a href="#">✏</a> <a href="#">🗑</a> <a href="#">🔒</a>
200	coupon	200	200.00	DISABLED	<a href="#">👁</a> <a href="#">✏</a> <a href="#">🗑</a> <a href="#">🔒</a>
55555	coupon	55555	100.00	ENABLED	<a href="#">👁</a> <a href="#">✏</a> <a href="#">🗑</a> <a href="#">🔒</a>
80	coupon	80	80.00	ENABLED	<a href="#">👁</a> <a href="#">✏</a> <a href="#">🗑</a> <a href="#">🔒</a>
90	coupon	90	90.00	ENABLED	<a href="#">👁</a> <a href="#">✏</a> <a href="#">🗑</a> <a href="#">🔒</a>

▼
Fixed

▼
لا

📅

▼ 23

▼ October

▼ 2020

▼ 13

▼ 21

❗

📅

▼ 23

▼ October

▼ 2020

▼ 13

▼ 21

❗

الاسم

الكود

نوع قيمة الخصم

القيمة

مفعل

تاريخ البداية

تاريخ النهاية

عدد مرات الاستخدام المسموحة للمستخدم الواحد

عدد مرات الاستخدام المسموحة الكلي

إلغاء

حفظ التغييرات

[حذف](#) [تعديل](#) [تفاصيل](#)

<input style="width: 90%;" type="text" value="100%"/>	الاسم
<input style="width: 90%;" type="text" value="mmm"/>	الكود
<div style="border: 1px solid #ccc; padding: 2px; display: flex; justify-content: space-between;"><span>▼</span><span>Fixed</span></div>	نوع قيمة الخصم
<input style="width: 90%;" type="text" value="50.00"/>	القيمة
<div style="border: 1px solid #ccc; padding: 2px; display: flex; justify-content: space-between;"><span>▼</span><span>نعم</span></div>	مفعل
<div style="display: flex; justify-content: space-between; margin-bottom: 5px;"> <span>📅</span> <div style="display: flex; gap: 5px;"> <div style="border: 1px solid #ccc; padding: 2px 5px;">▼ 17</div> <div style="border: 1px solid #ccc; padding: 2px 5px;">August</div> <div style="border: 1px solid #ccc; padding: 2px 5px;">▼ 2020</div> <div style="border: 1px solid #ccc; padding: 2px 5px;">▼ 18</div> <div style="border: 1px solid #ccc; padding: 2px 5px;">▼ 42</div> </div> <span>❗</span> </div> <div style="display: flex; justify-content: space-between;"> <span>📅</span> <div style="display: flex; gap: 5px;"> <div style="border: 1px solid #ccc; padding: 2px 5px;">▼ 19</div> <div style="border: 1px solid #ccc; padding: 2px 5px;">August</div> <div style="border: 1px solid #ccc; padding: 2px 5px;">▼ 2026</div> <div style="border: 1px solid #ccc; padding: 2px 5px;">▼ 18</div> <div style="border: 1px solid #ccc; padding: 2px 5px;">▼ 42</div> </div> <span>❗</span> </div>	تاريخ البداية
	تاريخ النهاية
<input style="width: 90%;" type="text" value="1"/>	عدد مرات الاستخدام المسموحة للمستخدم الواحد
<input style="width: 90%;" type="text" value="3"/>	عدد مرات الاستخدام المسموحة الكلي

[إلغاء](#) [حفظ التغييرات](#)

✔ ✖ ✎ 👁

DISABLED
200.00
200
coupon
200

هل أنت متأكد من تفعيل الكوبون؟

[Cancel](#) [Confirm](#)

✔ ✖ ✎ 👁

ENABLED
50.00
mmm
coupon
100%

هل أنت متأكد من تعطيل الكوبون؟

[Cancel](#) [Confirm](#)



#### 7.4 إدارة الخصومات

- البحث عن خصم
- عرض تفاصيل خصم
- إضافة خصم
- تعديل خصم
- حذف خصم
- تفعيل/تعطيل خصم

إضافة خصم			
<input type="text" value="search"/>		Show 10 entries	
الاسم	القيمة	الحالة	Actions
El Eid Discount	50.00	ENABLED	<input type="checkbox"/> <input type="checkbox"/> <input type="checkbox"/> <input type="checkbox"/>
for course	50.00%	ENABLED	<input type="checkbox"/> <input type="checkbox"/> <input type="checkbox"/> <input type="checkbox"/>

▼

Fixed

▼

لا

📅

▼ 23

▼ October

▼ 2020

▼ 13

▼ 27

📅

▼ 23

▼ October

▼ 2020

▼ 13

▼ 27

▼

General

إلغاء

حفظ التغييرات

الاسم  
نوع قيمة الخصم  
القيمة  
مقلد  
تاريخ البداية  
تاريخ النهاية  
عدد مرات الاستخدام المسموحة للمستخدم الواحد  
عدد مرات الاستخدام المسموحة الكلي  
الخيارات

🔍

test

Show

▼

10

entries

Actions

الحالة

القيمة

الاسم

👁

🗑

✎

👁

ENABLED

50.00%

test

👁

🗑

✎

👁

ENABLED

300.00

test with zein-discount

👁

🗑

✎

👁

ENABLED

9.00%

Test1

55

## 7.5. إدارة سلة التسوق

- البحث عن مدفوعات حسب معايير متنوعة (منتج ، الاسم ، ...)
- حذف عملية دفع
- إرسال رسالة للمتدرب/ولي الأمر

Product Name
Full Name
Username
:FILTER

Product Name
Full Name
Yomna

Status
All

search
Show 10 entries

Actions	العناصر	تاريخ الإنشاء	الحالة	الاسم الثاني	اسم المستخدم	مستل
✖	2	01:07:38 2020-07-19	DONE	Yomna Youssef	yomna	94
✖	1	05:07:20 2020-07-19	DRAFT	Yomna Youssef	yomna	94

Actions
العناصر
تاريخ الإنشاء
الحالة
الاسم الثاني
اسم المستخدم
مستل

✖
3
02:06:15 2020-06-11
DRAFT
admin admin
admin
1

جذف الدفع

Cancel Confirm

✖
1
05:07:20 2020-07-19
DRAFT
Yomna Youssef
yomna
94

إلى

Student

الرسالة

Cancel Confirm



## 8. إدارة الشهادات

- عرض الشهادات المتاحة
- البحث عن شهادة
- تصميم شهادة
- عرض تفاصيل شهادة
- تعديل شهادة
- حذف شهادة
- إضافة شهادة إلى دورة تدريبية

إضافة تصميم شهادة

Show 10 entries

الاسم	Actions
alaa model	<span style="color: red;">✖</span> <span style="color: green;">✔</span>
loli	<span style="color: red;">✖</span> <span style="color: green;">✔</span>
الشهادة 1	<span style="color: red;">✖</span> <span style="color: green;">✔</span>
تصميم أول	<span style="color: red;">✖</span> <span style="color: green;">✔</span>

---

▼
landscape

إضافة رمز كيو آر ☐
إضافة رابط تحقق ☐

اختار ملف

↑

تستطيع سحب وإفلات الملفات هنا ثم اضافتها

إلغاء
حفظ التغييرات

الاسم

تصميم

لون العنوان الرئيسي

لون النص

خلفية

حذف
تعديل
التفاصيل


الاسم
alaa model

تصميم
landscape

لون العنوان الرئيسي

لون النص

خلفية



اضافة رمز كورس
☒

اضافة رابط تحقق
☒

حذف تصميم الشهادة

حذف
تعديل
التفاصيل


الاسم
alaa model

تصميم
landscape

لون العنوان الرئيسي

لون النص

خلفية



اضافة رمز كورس
☒

اضافة رابط تحقق
☒

تعديل
التفاصيل


نوع المنتج
Program

الاسم
Alaa program


عنوان
Pega

تصميم الشهادة
الشهادة


صورة الشهادة



النص بالعربي



English body



عدد اشهر الصلاحية
2

تعديل
التفاصيل


نوع المنتج
Program

الاسم
Alaa program


عنوان
Pega

تصميم الشهادة
الشهادة


صورة الشهادة



النص بالعربي




English body




عدد اشهر الصلاحية
2

www.maharat.online

59

تفاصيل	تعديل
نوع المنتج	<div>▼</div> <div>Program</div>
الاسم	<div>▼</div> <div>Alaa programm</div>
عنوان	<div></div> <div>Pega</div>
تصميم الشهادة	<div>▼</div> <div>الشهادة 1</div>
صورة الشهادة	<div>اختر ملف</div> <div>  <p>تستطيع سحب وإفلات الملفات هنا ثم اضافتها</p> </div>





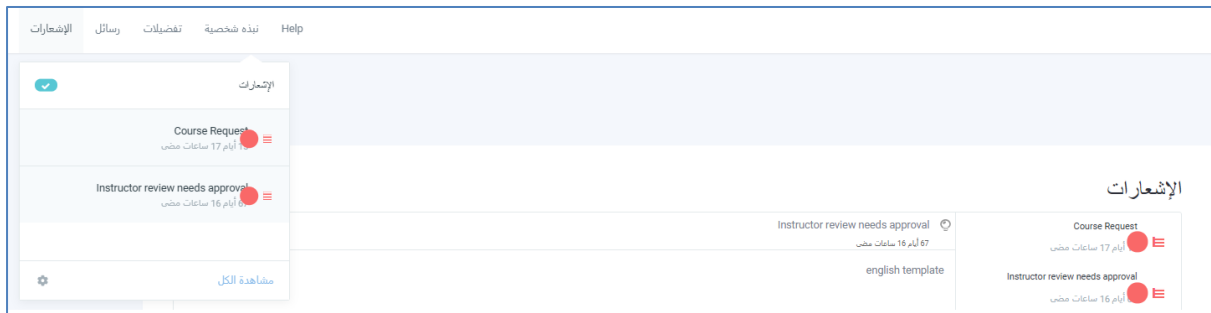
## ثانياً: الموديولات المساندة





## 9. إدارة الإشعارات

تقوم إدارة الإشعارات بتوليد تنبيهات مجدولة ودورية على الأحداث المحددة التي يتم إعدادها في النظام بحيث يتم إرسالها عبر البريد الإلكتروني أو بريد النظام أو الرسائل القصيرة (واجبات، اختبارات، فصول افتراضية...).





## 10. إدارة الدعم الفني

- عرض التذاكر المتاحة وحالتها
- البحث عن تذكرة
- عرض تفاصيل تذكرة
- الرد على تذكرة
- تغيير حالة تذكرة
- إضافة تذكرة

إضافة بطاقة			
<input type="text" value="Help ticket"/>		Show 10 entries	
اسم البطاقة	اسم المستخدم	الحالة	Actions
Help ticket	eng.nouralddin@gmail.com	قيد التنفيذ	<a href="#">↶</a> <a href="#">🗑</a> <a href="#">👁</a>
Showing 1 to 1 of 1 entries (filtered from 17 total entries)			

إضافة بطاقة			
<input type="text" value="search"/>		Show 10 entries	
اسم البطاقة	اسم المستخدم	الحالة	Actions
Admin ticket	admin	اعلقت	<a href="#">↶</a> <a href="#">🗑</a> <a href="#">👁</a>
ana support	support	قيد التنفيذ	<a href="#">↶</a> <a href="#">🗑</a> <a href="#">👁</a>

Add reply

فقرة

المسان: p

مشاركة

Payment

Payment

Support

التصنيف

الاسم

المحتوى

الحالة

تضمن لقطة شاشة

In progress

اختر ملف

تستطيع سحب وإفلات الملفات هنا ثم اضافتها

إلغاء

حفظ التغييرات

قيد التنفيذ

support

ana support

Select status

Closed

Closed

In progress

Resolved

Confirm



## 11. إدارة التقييمات

### 11.1. تقييمات الموقع

- البحث عن تقييم
- عرض تقييم
- إضافة تقييم
- حذف تقييم
- إضافة تقييم

Alaa

Show10entries

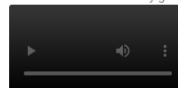
اسم المستخدم	الاسم الشكلي	الدور	الحالة	تقييم	Actions
admin	Alaa Review	Admin	BY_ADMIN	4	<div><div></div><div></div></div>

تقييم

very good

تقييم



very good



<input type="text"/>	1	الاسم كاملا
<input type="text" value="1"/>	1	تقييم
<div></div>		نص الشكوى
<div><div>اختر ملف</div><div><div></div><div>تستطيع سحب وإفلات الملفات هنا ثم اضافتها</div></div></div>		1 صورة المستخدم
<div><div>اختر ملف</div><div><div></div><div>تستطيع سحب وإفلات الملفات هنا ثم اضافتها</div></div></div>		ملف

إلغاء

حفظ التغييرات

اسم المستخدم	الاسم الشفهي	الدور	الحالة	تقييم	Actions
admin	Alaa Review	Admin	BY_ADMIN	4	 

حذف تقييم

Cancel Confirm

## 11.2. إدارة تقييم الدورات

Main Academy

search






















Show 10 entries

اسم المستخدم	الاسم الثاني	تموذج	النوع	الحالة	تقييم	Actions
No matching records found						

Showing 0 to 0 of 0 entries

## 11.3. إدارة تقييم المعلمين/المدرسين










- البحث عن تقييم معلم/مدرّب
- عرض تقييم معلم/مدرّب
- حذف تقييم معلم/مدرّب
- الموافقة /تجاهل على تقييم

Main Academy						
<input type="text" value="search"/>		Show <input type="text" value="10"/> entries				
اسم المستخدم	الاسم الثاني	نموذج	الحالة	تقييم	Actions	
acdman_main	Main Manager	NourKammoun	APPROVED	5	 	
admin	admin admin	FatemaAli	APPROVED	4	 	
admin	admin admin	ac	APPROVED	5	 	
admin	admin admin	NourKammoun	APPROVED	5	 	
ayoussef	Alaa Youssef	RamiRami	DISCARDED	1	  	
bella	bella Yusuf	Ashyusuf	DISCARDED	5	  	
admin	admin admin	FatemaAli	APPROVED	4	 	<p>تقييم</p> <p>so excellent</p>
admin	admin admin	ac	APPROVED	5	 	<p>حذف تقييم</p> <p>Cancel Confirm</p>
Ruba	Ruba mohamed	NourKammoun	INITIAL	4	   	<p>هل أنت متأكد من الموافقة على هذا التقييم؟</p> <p>Cancel Confirm</p>



#### 11.4. إدارة التصويت

- البحث عن تصويت
- عرض التصويتات المتاحة
- تعديل تصويت
- عرض نتيجة تصويت
- حذف تصويت
- عرض المشتركين في تصويت

إضافة تصويت		
search	Show	10 entries
Actions	الوصف	العنوان
  	test voting	alaa new voting
  		Course Times
  	Dolorum a omnis corr	Eum est perspicatis

العنوان

الوصف

📅

▼ 23

▼ October

▼ 2020

▼ 14

▼ 54

📅

▼ 23

▼ October

▼ 2020

▼ 14

▼ 54

تاريخ البداية

تاريخ النهاية

إلغاء

حفظ التغييرات

الحقول المشار إليها في هذا النموذج مطلوبة

التفاصيل

المشاركين

النتيجة

تعديل

حذف

ممنوع

ممنوع

🔍

search

Show

▼ 10

entries

اسم المستخدم	الاسم الشقي	البريد الإلكتروني	Actions
academymanger	Manager Academy	acdmanager@email.com	✉️ 👤
eng.nouralddin@gmail.com	Nour Kammoun	eng.nouralddin@gmail.com	✉️ 👤

www.maharat.online

70

[التفاصيل](#)
[المشتركون](#)
[الشجرة](#)
[تعديل](#)
[حذف](#)

Show 10 entries

اسم المستخدم	الاسم الثاني	عدد الإعجابات	عدد المشاركات	Actions
academymanger	ManagerAcademy	0	0	
eng.nouralddin@gmail.com	NourKammoun	1	1	

---

[التفاصيل](#)
[المشتركون](#)
[النتيجة](#)
[تعديل](#)
[حذف](#)

alaa new voting

test voting

📅

▼ 15

▼ June

▼ 2020

▼ 17

▼ 04

📅

▼ 15

▼ December

▼ 2038

▼ 18

▼ 04

إلغاء

حفظ التغييرات

العنوان

الوصف

تاريخ البداية

تاريخ النهاية



## 12. إدارة الموقع الخارجي

- إدارة شرائح الصور (إضافة، عرض، تعديل حذف)
- إدارة الصفحات (إضافة، عرض، تعديل حذف)
- إدارة الأسئلة الشائعة (إضافة، عرض، تعديل حذف)
- إدارة التوظيف
- إدارة خدماتنا (إضافة، عرض، تعديل حذف)
- إدارة المقالات (إضافة، عرض، تعديل حذف)
- إدارة الاتصال بنا
- إدارة ماذا عنا (إضافة، عرض، تعديل حذف)
- القوائم (إضافة، عرض، تعديل حذف)
- عناصر القائمة (إضافة، عرض، تعديل حذف)

اضف شريحة صورة

Show 10 entries

Actions	عنوان
<div> <div></div> <div></div> <div></div> </div>	MAHARAT Slider

اضافة صفحة










Show 10 entries

Actions	عنوان
<div> <div></div> <div></div> <div></div> </div>	How to use the site
<div> <div></div> <div></div> <div></div> </div>	Tayg Social
<div> <div></div> <div></div> <div></div> </div>	Terms and conditions
<div> <div></div> <div></div> <div></div> </div>	Test
<div> <div></div> <div></div> <div></div> </div>	Values













اضافة سؤال

Show 10 entries










Actions	السؤال
<div> <div></div> <div></div> <div></div> </div>	special
<div> <div></div> <div></div> <div></div> </div>	?What is the value of your service
<div> <div></div> <div></div> <div></div> </div>	كيف بإمكانك مراسلة الإدارة ؟
<div> <div></div> <div></div> <div></div> </div>	كيف يتم التسجيل بالموقع ؟







صفحتي الرئيسية   الوظائف					ادارة التوظيف
<input type="text" value="search"/>					Show 10 entries
Actions	الجنس	الاسم الاخير	الاسم الاول	البريد الالكتروني	
  	female	ahmed	laila	laila@live.com	
  	female	Career	Test	t@live.com	
  		aaa	aa	vv@live.comq	










					اضف خدمة
<input type="text" value="search"/>					Show 10 entries
Actions	عنوان	النوع			
  	alaa testing	main_description			
  	alaa is testing main image	main_image			
  	Service 1	service			
  	Service 2	service			

					اضافة مقال
<input type="text" value="search"/>					Show 10 entries
Actions	عنوان				
  	Admin Article				
  	articles1				
  	general discussion				

صفحتي الرئيسية   بيانات التواصل			ادارة بيانات التواصل	
<input type="text" value="search"/>			Show <input type="text" value="10"/> entries	
Actions	البريد الالكتروني	عنوان		
 	eric@talkwithwebvisitor.com	Eric Jones		
 	eric@talkwithwebvisitor.com	Eric Jones		
 	eric@talkwithwebvisitor.com	Eric Jones		

<input type="text" value="search"/>			<input type="button" value="اضف عنصر"/> Show <input type="text" value="10"/> entries	
Actions	عنوان	نوع		
  	phone	contact		
  	email	contact		
  	location	contact		

إضافة قائمة		
<input type="text" value="search"/>	Show 10 entries	
اسم القائمة	أهل	Actions
Edit new menu	Placement Tests	<input type="checkbox"/> <input type="checkbox"/> <input type="checkbox"/>
Evaluation menu	No Parent	<input type="checkbox"/> <input type="checkbox"/> <input type="checkbox"/>
One2ONE menu	One2ONE menu	<input type="checkbox"/> <input type="checkbox"/> <input type="checkbox"/>

إضافة عنصر للقائمة		
<input type="text" value="search"/>	Show 10 entries	
اسم العنصر	أهل	Actions
destination test	فنون	<input type="checkbox"/> <input type="checkbox"/> <input type="checkbox"/>
page	Products menu	<input type="checkbox"/> <input type="checkbox"/> <input type="checkbox"/>
Placement test	Placement Tests	<input type="checkbox"/> <input type="checkbox"/> <input type="checkbox"/>
program	Products menu	<input type="checkbox"/> <input type="checkbox"/> <input type="checkbox"/>

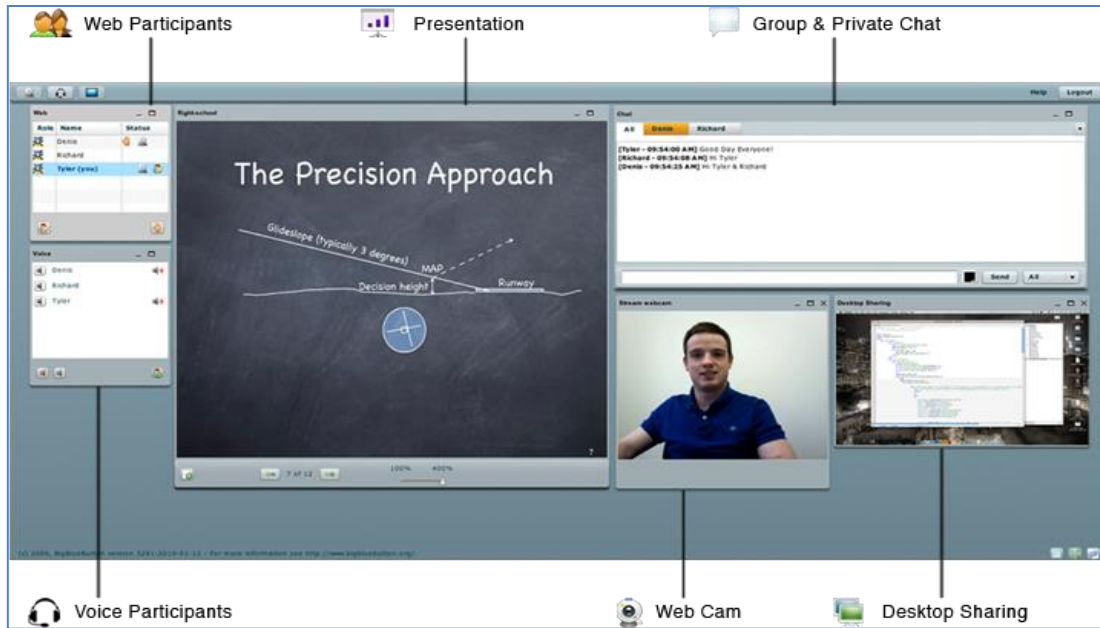


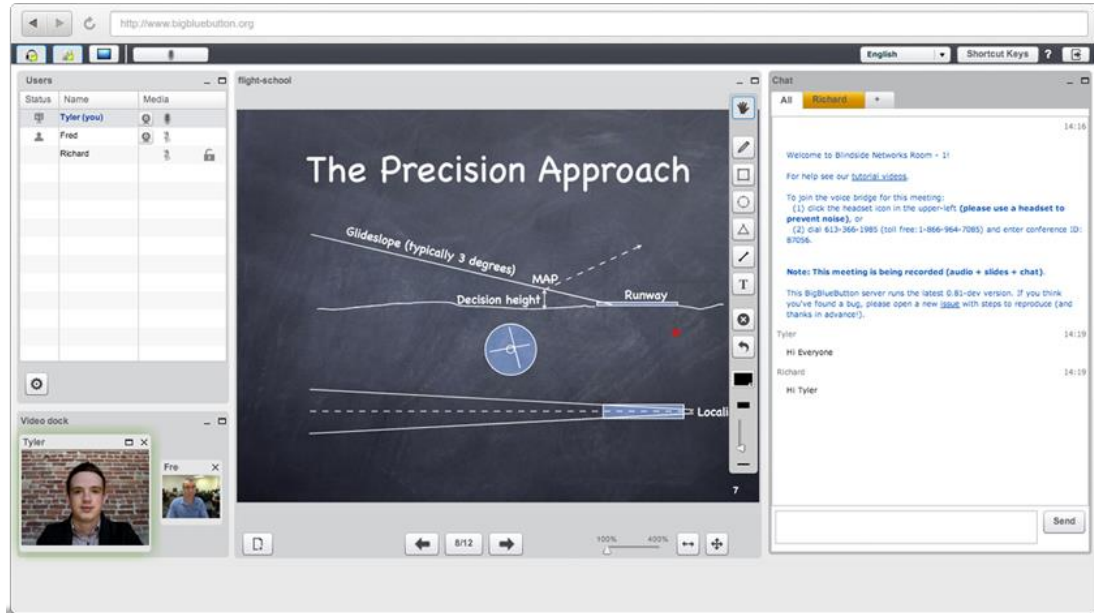


### 13. إدارة الفصول الافتراضية

يمنح المدرب القدرة على إنشاء فصول افتراضية مجدولة حسب التوقيت والتاريخ والفئة المستهدفة وذلك من داخل نظام مهارات.

واجهة النظام (الطالب)





واجهة النظام (المعلم)

## أدوات نظام الفصول الافتراضية



- مؤتمرات الصوت (Audio Conferencing)

التواصل بالصوت فقط بين الطلاب والمدرس.



- مؤتمرات الفيديو (Video Conferencing)

حيث تسمح بالتواصل بالصوت والصورة بين المدرس وطلابه.



- الدردشة (Chatting)

التواصل بين الطلاب والمدرس من خلال المحادثة الكتابية.



- تبادل الملفات (Transfer Files)

نقل الملفات وتبادلها ومشاركتها بين المدرس والطلاب.



- استطلاعات الرأي (polls):

استفتاء يجريه عادة المدرس للطلاب لمعرفة آرائهم حول

موضوع معين.

## مميزات نظام الفصول الافتراضية

- الانخفاض الكبير في التكلفة وتغطية عدد كبير من الطلاب وإمكانية التوسع دون قيود والسرعة العالية في التعامل والاستجابة.
- إمكانية الدراسة في أي مكان من العالم دون التقيد بحدود جغرافية والحرية الكاملة في اختيار الوقت والمادة التعليمية والمعلم.
- فتح محاور عديدة في منتديات النقاش في غرفة الدراسة الافتراضية والحصول على المعلومات وتحليلها.
- تقليل الأعباء على الإدارة التعليمية والتفاعل المستمر والاستجابة والمتابعة من الإدارة.
- توفر العدد والأنواع الهائلة من مصادر المعلومات.
- توليد القدرة على البحث لدى الطلاب.
- القدرة على التركيز مع المعلم حيث لا يشعر الطالب بوجود الطلاب الآخرين إلا إذا أراد ذلك.
- الحرية في اختيار الوقت والمادة والمعلم مما يتيح للطالب القدرة على استيعاب أكبر.
- متعدد اللغات
- متعدد الأشكال (Multi-Color Styles)
- متعدد الجلسات (Multi Sessions): يدعم البرنامج تعدد الجلسات في وقت واحد.
- متعدد الصلاحيات (Multi Users): يدعم البرنامج تعدد المستخدمين مع تعدد صلاحياتهم.
- الاجتماعات:
- ✓ عند الدخول إلى الاجتماعات ستجد الغرف المتاحة التي بإمكانك الدخول إليها، هذه الغرف يتم إنشاؤها من قبل المدير.
- ✓ يمكن أن تكون الغرفة غرفة صوت فقط أو غرفة فيديو أو غرفة فيديو وسبورة.
- ✓ يستطيع المدير جعل هذه الغرف إما غرف عامة متاحة للجميع أو غرف خاصة تخص منظمة ما.
- مؤتمرات الفيديو (Video Conference):
- ✓ إحدى الابتكارات التقنية التعليمية الحديثة، التي تسمح للمعلم باللقاء مع طلابه من مختلف الأماكن للتداول ونقل المعلومات بأشكالها المختلفة.

- تحميل الملفات وعرضها:
  - ✓ تحميل الملفات ومشاركتها للمستخدمين ليقوموا بحفظها، أو عرضها بشكل مباشر على السبورة البيضاء داخل النظام.
  - ✓ عرض الصور وملفات العروض التقديمية، والتنقل بين الشرائح المعروضة داخل السبورة الالكترونية بكل سهولة.
- استخدام الدردشة
  - ✓ يستطيع المستخدمون الدردشة فيما بينهم بالإضافة إلى التشارك مع بعضهم بالملفات وتبادل الصور والملفات كأداة للتواصل فيما بينهم.



## 14. إدارة التحفيز

- نقاط التحفيز (إضافة، عرض، تعديل، حذف)
- أوسمة التحفيز (إضافة، عرض، تعديل، حذف)
- بطاقات التحفيز (إضافة، عرض، تعديل، حذف)

صفحتي الرئيسية | إدارة نقاط الاحداث

ادارة نقاط الاحداث

search

Show 10 entries

اسم الحدث	الدرجة	Actions
Content uploaded	10	
Post submission	5	
Quiz Submitted	5	

التفاصيل

Content uploaded

الحدث

الدرجة

تفعيل

10

نعم

إلغاء

حفظ التغييرات

www.maharat.online

www.maharat.online




## 15. التدريب واحد لواحد (One-One)

### 15.1. المتدرب

يسمح هذا النوع من التدريب للمتدرب بحجز ساعات تدريبية خاصة له وفق الجدول الزمني المعد من قبل المدرب ويتميز بما يلي:

- الاطلاع على تقييم المدرب وعلى البروفایل الخاص به
- الاطلاع على جدول ساعات التدريب
- حجز ساعات تدريب
- شراء حزمة من الساعات التدريبية
- مراسلة المدرب
- الاطلاع على الدورات والبرامج التدريبية والتسجيل بها
- الاطلاع على التقارير
- الاطلاع على الدورات والبرامج المسجل بها
- الاطلاع الرصيد المالي والفواتير
- إضافة تقييم للمعلم وللدورة التدريبية



### Ahmed Ali

🎓 Teaches:  
 🗣️ Speaks: Arabic  
 👤 Students: 13  
 ⌚ Hours: 587 Hours

[Send Message](#)  
[Book Lesson](#)

#### About the tutor

Hi, I am Ahmed Ali

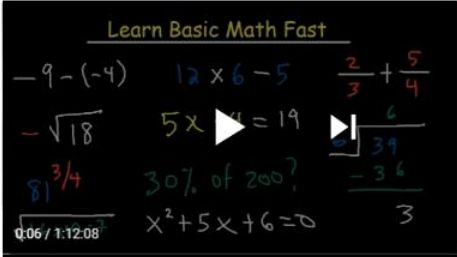
#### Schedule

[View Full Schedule](#)  
 < > today month week day list

### November 2020


Sun	Mon	Tue	Wed	Thu	Fri	Sat
1	2	3	4	5	6	7
	+2 more			10a		8a
8	9	10	11	12	13	14
	+2 more			10a		8a

#### Learn Basic Math Fast



Add Review  
 Add your review here  
 ★ ★ ★ ★ ★  
[Add Your Review](#)

#### Reviews (3)




Main Manager

★★★★★

so decent

29 May 2020 2:12 AM



admin admin


★★★★★

ax

1 July 2020 3:42 PM


1

Choose Your Private Tutor




Ahmed Ali

11



Fatema Ali


55



Rami Rami

0

Show all instructors




**Ahmed Ali**  
Instructor  
0 HOUR

### Schedule

One 2 One Weekly

< > today Nov 15 - 21, 2020 month week day list


	Sun 11/15	Mon 11/16	Tue 11/17	Wed 11/18	Thu 11/19	Fri 11/20	Sat 11/21
all-day							
6am							
7am							
8am		8:00 - 9:00			8:00 - 9:00	8:00 - 9:00	8:00 - 9:00
9am		9:00 - 10:00			9:00 - 10:00	9:00 - 10:00	9:00 - 10:00
10am		10:00 - 11:00			10:00 - 11:00	10:00 - 11:00	10:00 - 11:00
11am		11:00 - 12:00		11:00 - 12:00	11:00 - 12:00	11:00 - 12:00	11:00 - 12:00
12pm		12:00 - 1:00			12:00 - 1:00	12:00 - 1:00	12:00 - 1:00
1pm		1:00 - 2:00			1:00 - 2:00	1:00 - 2:00	1:00 - 2:00
2pm		2:00 - 3:00			2:00 - 3:00	2:00 - 3:00	2:00 - 3:00
3pm		3:00 - 4:00			3:00 - 4:00	3:00 - 4:00	




**Ahmed Ali**

Instructor

0 HOUR

2020-11-20 11:00:00 

2020-11-20 12:00:00 


[Proceed](#)

**Schedule**

One 2 One Weekly

< > today Nov 15 - 21, 2020 month week day list


	Sun 11/15	Mon 11/16	Tue 11/17	Wed 11/18	Thu 11/19	Fri 11/20	Sat 11/21
all-day							
6am							
7am							
8am		8:00 - 9:00			8:00 - 9:00	8:00 - 9:00	8:00 - 9:00
9am		9:00 - 10:00			9:00 - 10:00	9:00 - 10:00	9:00 - 10:00
10am		10:00 - 11:00			10:00 - 11:00	10:00 - 11:00	10:00 - 11:00
11am		11:00 - 12:00		11:00 - 12:00	11:00 - 12:00	11:00 - 12:00	11:00 - 12:00
12pm		12:00 - 1:00			12:00 - 1:00	12:00 - 1:00	12:00 - 1:00
1pm		1:00 - 2:00			1:00 - 2:00	1:00 - 2:00	1:00 - 2:00
2pm		2:00 - 3:00			2:00 - 3:00	2:00 - 3:00	2:00 - 3:00
3pm		3:00 - 4:00			3:00 - 4:00	3:00 - 4:00	




**Ahmed Ali**

Instructor

0 HOUR

2020-11-20 11:00:00 


2020-11-20 12:00:00 

[Proceed](#)

### Schedule

One 2 One Weekly

< > today Nov 15 - 21, 2020 month week day list



**Are you sure to book this sessions?**

Your Balance is 0 hours.


Your sessions : 2020-11-20 11:00:00  
2020-11-20 12:00:00

[Cancel](#) [OK](#)

	11/19	Fri 11/20	Sat 11/21
9:00			
10:00			
11:00			
12:00			
12pm	12:00 - 1:00	12:00 - 1:00	12:00 - 1:00
1pm	1:00 - 2:00	1:00 - 2:00	1:00 - 2:00
2pm	2:00 - 3:00	2:00 - 3:00	2:00 - 3:00
3pm	3:00 - 4:00	3:00 - 4:00	

**Ahmed Ali**

[Home Page](#) / [Instructors](#) / [Nour Kammoun](#)




**Nour Kammoun**

Teaches: ...  
Speaks: A...  
Students: ...  
Hours: 58...

**About the tutor**

Hi, I am Ahmed Ali

**Schedule**

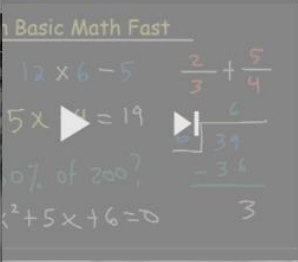


**Contact Nour Kammoun**

Type Your Message Here

Send Message

**Basic Math Fast**



here

Add Your Review

**Courses**

[Home Page](#) / [Courses](#)

Search Courses...


Type

Price

Sort By :

Default


Go



**Pega3**

هذا النص هو مثال لنص يمكن أن يستبدل...  
... في نفس المساحة، لقد تم توليد هذا النص


17 August 2020 Foundation Course Free



**Pega (PCSA-2)**

هذا النص هو مثال لنص يمكن أن يستبدل...  
... في نفس المساحة، لقد تم توليد هذا النص

16 August 2020 Foundation Course Free



**Pega (PCSA-1)**

هذا النص هو مثال لنص يمكن أن يستبدل...  
... في نفس المساحة، لقد تم توليد هذا النص

10 November 2020 Foundation Course Free

**Categories**

- All courses

## Pega (PCSA-2)

[Home Page](#) / [Courses](#) / [Pega \(PCSA-2\)](#)

### Pega (PCSA-2)



Instructor  
murhaf Ghziel

Category  
Foundation Course

Price  
0.00 RS

[Go to course](#)

#### Categories

- [All courses](#)

Aghyad Ghziel

#### My Courses

[In progress](#) [Upcoming](#) [Expired](#)



##### Pega3

هذا المس هو مثال لمس يمكن أن يستبدل في نفس الصفحة. قد تم  
توليد هذا المس من مودل المس العربي. حيث يمكنك أن تترك مثل هذا  
المس في الجديد من المصنوع الأخرى إضافة إلى زيادة عدد الحروف

[Read more](#)



##### Pega (PCSA-2)

هذا المس هو مثال لمس يمكن أن يستبدل في نفس الصفحة. قد تم  
توليد هذا المس من مودل المس العربي. حيث يمكنك أن تترك مثل هذا  
المس في الجديد من المصنوع الأخرى إضافة إلى زيادة عدد الحروف

[Read more](#)



##### Pega (PCSA-1)

هذا المس هو مثال لمس يمكن أن يستبدل في نفس الصفحة. قد تم  
توليد هذا المس من مودل المس العربي. حيث يمكنك أن تترك مثل هذا  
المس في الجديد من المصنوع الأخرى إضافة إلى زيادة عدد الحروف

[Read more](#)



www.maharat.online

## Buy Package

### Packages

Buy your hours

zain	Gold Package	Online package
\$ 30	\$ 200	\$ 300
50 Hours	30 Hours	30 Hours
<a href="#">Buy</a>	<a href="#">Buy</a>	<a href="#">Buy</a>

Silver	Flexat Package
\$ 400	\$ 2000
40 Hours	200 Hours
<a href="#">Buy</a>	<a href="#">Buy</a>

## Checkout

[Home Page](#) / Checkout



Item	Price	Total
zain zain	30.00	30.00

## 15.2. المدرب

يسمح هذا النوع من التدريب للمدرب بإعداد جدول ساعات التدريب الخاصة له ويتميز بما يلي:

- حجز ساعات التدريب
- حجز ساعات العطل والاستثناءات
- الاطلاع على الساعات المجدولة
- الانضمام إلى الجلسة الافتراضية
- إرسال مهام (واجب، اختبار ...) لمتدرب معين حسب جلساته التدريبية
- الاطلاع على المتدربين المشتركين في نمط التدريب الخاص
- مراسلة المتدربين
- الاطلاع على الدورات والبرامج التدريبية والتسجيل بها
- الاطلاع على تقارير أداء المتدربين
- الاطلاع على الدورات والبرامج التي يقوم بتدريبها
- إعداد المحتوى التدريبي
- رفع تذكرة دعم
- تقديم طلب إنشاء دورة تدريبية جديدة

Nour Kammoun  
Teacher

- Dashboard
- Calendar**
- Private Files
- My Courses
- My Course Requests
- My Working Times
- My Times Off
- My Exceptions
- My Tickets

Calendar

November 2020

Mon	Tue	Wed	Thu	Fri	Sat	Sun
						1
2 Ruba_Session_2020-11-02 09:00:00*51 is scheduled for	3	4	5 Admin_Session_2020-11-05 10:00:00*51 is scheduled for	6	7 Admin_Session_2020-11-07 08:00:00*51 is scheduled for	8
9 Ruba_Session_2020-11-09 09:00:00*51 is scheduled for	10 byadmin_Session_2020-11-02 10:00:00*51 is scheduled for	11	12 Admin_Session_2020-11-12 10:00:00*51 is scheduled for	13	14 Admin_Session_2020-11-14 08:00:00*51 is scheduled for	15
16	17	18	19	20	21	22

Nour Kammoun  
Teacher

- Dashboard
- Calendar**
- Private Files
- My Courses
- My Course Requests
- My Working Times
- My Times Off
- My Exceptions
- My Tickets

Calendar

November 2020

Mon	Tue	Wed	Thu	Fri	Sat	Sun
						1
2 Ruba_Session_2020-11-02 09:00:00*51 is scheduled for	3	4	5 Admin_Session_2020-11-05 10:00:00*51 is scheduled for	6	7 Admin_Session_2020-11-07 08:00:00*51 is scheduled for	8
9 Ruba_Session_2020-11-09 09:00:00*51 is scheduled for	10 byadmin_Session_2020-11-02 10:00:00*51 is scheduled for	11	12 Admin_Session_2020-11-12 10:00:00*51 is scheduled for	13	14 Admin_Session_2020-11-14 08:00:00*51 is scheduled for	15
16	17	18	19	20	21	22

Ruba\_Session\_2020-11-02 09:00:00\*51 is scheduled for

Mon, 2 Nov 2020, 9:00 AM

Course event

Ruba mohamed\_20

Go to activity Reschedule Cancel

Nour Kammoun  
Teacher

- Dashboard
- Calendar**
- Private Files
- My Courses
- My Course Requests
- My Working Times
- My Times Off
- My Exceptions
- My Tickets

Calendar

November 2020

Mon	Tue	Wed	Thu	Fri	Sat	Sun
						1
2 Ruba_Session_2020-11-02 09:00:00*51 is scheduled for	3	4	5 Admin_Session_2020-11-05 10:00:00*51 is scheduled for	6	7 Admin_Session_2020-11-07 08:00:00*51 is scheduled for	8
9 Ruba_Session_2020-11-09 09:00:00*51 is scheduled for	10 byadmin_Session_2020-11-02 10:00:00*51 is scheduled for	11	12 Admin_Session_2020-11-12 10:00:00*51 is scheduled for	13	14 Admin_Session_2020-11-14 08:00:00*51 is scheduled for	15
16	17	18	19	20	21	22

Ruba mohamed\_20

Dashboard | Courses | Main Academy | Ruba mohamed\_20\_5 | Topic 19 | Ruba\_Session\_2020-11-02 09:00:00\*51

Ruba\_Session\_2020-11-02 09:00:00\*51

This conference room is ready. You can join the session now.

Join session

Recordings

There are no recording to show.

Ruba mohamed\_20

Dashboard | Courses | Main Academy | Ruba mohamed\_20\_5

Announcements

Topic 1

Topic 2

Topic 3

Topic 4

### Add an activity or resource

Select an activity or resource to view its help. Double-click on an activity or resource name to quickly add it.

**ACTIVITIES**

- ☐ Assignment
- ☐ BigBlueButtonBN
- ☐ Chat
- ☐ Choice
- ☐ Database
- ☐ External tool
- ☐ Feedback
- ☐ Forum
- ☐ Glossary
- ☐ GO1 Course
- ☐ GoToWebinar
- ☐ Interactive Content
- ☐ Lesson
- ☐ Quiz
- ☐ SCORM package
- ☐ Survey

Add Cancel

Edit

Edit

+ Add an activity or resource

Edit

+ Add an activity or resource

Edit

+ Add an activity or resource

Edit

+ Add an activity or resource

Edit

+ Add an activity or resource

Ruba mohamed\_20

Dashboard | Courses | Main Academy | Ruba mohamed\_20\_5 | Participants

Nour Kammoun  
Teacher

Ruba Mohamed\_20\_5

Participants

Badges

Competencies

Grades

Dashboard

Calendar

Private Files

My Courses

My Course Requests

My Working Times

My Times Off

### Participants

No filters applied

Search keyword or select

Number of participants: 3


First name: All A B C D E F G H I J K L M N O P Q R S T U V W X Y Z

Surname: All A B C D E F G H I J K L M N O P Q R S T U V W X Y Z

Select	First name / Surname	Email address	Roles	Groups	Last access to course	Status
<input type="checkbox"/>	Alaa Youssef	alaa@gmail.com	Editing Teacher	No groups	Never	Access
<input type="checkbox"/>	Nour Kammoun	demo@smartway-me.com	Editing Teacher	No groups	now	Access
<input type="checkbox"/>	Ruba mohamed	rubai@ive.com	Student	No groups	94 days 22 hours	Access

Select all Deselect all With selected users...

Choose...



**Nour Kammoun**  
Teacher

- Ruba Mohamed\_20\_5
- Participants
- Badges
- Competencies
- Grades
- Dashboard
- Calendar
- Private Files
- My Courses
- My Course Requests
- My Working Times
- My Times Off
- My Exceptions
- My Tickets

Ruba mohamed\_20

Dashboard | Courses | Main Academy | Ruba mohamed\_20\_5 | Participants | Ruba mohamed

### Ruba mohamed

Dashboard | Courses | Main Academy | Ruba mohamed\_20\_5 | Participants | Ruba mohamed

ssssssss

**Add to your contacts** **Message**

**User details**

Email address  
ruba@live.com

**Course details**

Course profiles  
[course here](#)  
[Safari](#)  
[Remote course](#)  
[Enroll to one to one](#)  
[Final](#)  
[Course2](#)  
[Course 1](#)  
[main academy](#)  
[Ruba mohamed\\_20](#)  
[Italian Course](#)  
[View more](#)

**Roles**  
Student

**Miscellaneous**


[View all blog entries](#)  
[Notes](#)  
[Forum posts](#)  
[Forum discussions](#)

**Reports**

[Today's logs](#)  
[All logs](#)  
[Outline report](#)  
[Complete report](#)  
[Grades overview](#)

**Login activity**

Last access to course  
Monday, 17 August 2020, 12:59 PM (94 days 22 hours)



**Nour Kammoun**  
Teacher

- Dashboard
- Calendar
- Private Files
- My Courses
- My Course Requests**
- My Working Times
- My Times Off
- My Exceptions
- My Tickets

Manage Course Requests

Dashboard | Manage Course Requests

Show  entries

**Add Course Request**

search

Course name	Type	Academy	Status	Actions
course request	course	Main Academy	CANCELED	
done	course	Main Academy	CANCELED	
sssa	course	Main Academy	CANCELED	

Showing 1 to 3 of 3 entries

< 1 >

Nour Kammoun

Teacher

Dashboard

Calendar

Private Files

My Courses

My Course Requests

My Working Times

My Times Off

My Exceptions

My Tickets

English (en)

Help Profile Preferences Mess

Dashboard | Manage Course Requests | Add Course Request

Create New

Name

ID Number

Academy

Main Academy

Course description

دورة الخريجة

Description

هذا النص هو مثال لنص يمكن أن يستبدل في نفس المساحة، لقد تم توليد هذا النص من محرك النص العربي، حيث يمكنك أن تولد مثل هذا النص أو العديد من النصوص الأخرى إضافة إلى زيادة عدد الحروف التي تولدها.

إذا كنت تحتاج إلى عدد أكبر من الفقرات ينتج لك هذه محرك النص العربي زيادة عدد الفقرات كما تريد، النص لن يبدو مقسما ولا يحوي أخطاء لغوية، محرك النص العربي قادر على توليد النصوص التي تحتاجها، حيث يمكنك أن تولد مثل هذا النص أو العديد من النصوص الأخرى إضافة إلى زيادة عدد الحروف التي تولدها.

الهدف: توليد النصوص التي تولدها التطبيق.

☐ Show Goals

Goals

Paragraph

هذا النص هو مثال لنص يمكن أن يستبدل في نفس المساحة، لقد تم توليد هذا النص من محرك النص العربي، حيث يمكنك أن تولد مثل هذا النص أو العديد من النصوص الأخرى إضافة إلى زيادة عدد الحروف التي تولدها.

إذا كنت تحتاج إلى عدد أكبر من الفقرات ينتج لك هذه محرك النص العربي زيادة عدد الفقرات كما تريد، النص لن يبدو مقسما ولا يحوي أخطاء لغوية، محرك النص العربي قادر على توليد النصوص التي تحتاجها، حيث يمكنك أن تولد مثل هذا النص أو العديد من النصوص الأخرى إضافة إلى زيادة عدد الحروف التي تولدها.

الهدف: توليد النصوص التي تولدها التطبيق.

1. هذا النص هو مثال لنص يمكن أن يستبدل في نفس المساحة، لقد تم توليد هذا النص من محرك النص العربي، حيث يمكنك أن تولد مثل هذا النص أو العديد من النصوص الأخرى إضافة إلى زيادة عدد الحروف التي تولدها.

2. إذا كنت تحتاج إلى عدد أكبر من الفقرات ينتج لك هذه محرك النص العربي زيادة عدد الفقرات كما تريد، النص لن يبدو مقسما ولا يحوي أخطاء لغوية، محرك النص العربي قادر على توليد النصوص التي تحتاجها، حيث يمكنك أن تولد مثل هذا النص أو العديد من النصوص الأخرى إضافة إلى زيادة عدد الحروف التي تولدها.

3. الهدف: توليد النصوص التي تولدها التطبيق.

Nour Kammoun

Teacher

Dashboard

Calendar

Private Files

My Courses

My Course Requests

My Working Times

My Times Off

My Exceptions

My Tickets

English (en)

Help Profile Preferences Mess

Dashboard | Manage Working Times

Manage Working Times

Show 10 entries


search

Add Work Time

Day	From Time	To Time	Actions
Fri	08:00:00	20:00:00	<a href="#">+</a> <a href="#">-</a> <a href="#">x</a> <a href="#">d</a>
Mon	08:00:00	21:00:00	<a href="#">+</a> <a href="#">-</a> <a href="#">x</a> <a href="#">d</a>
Sat	08:00:00	15:00:00	<a href="#">+</a> <a href="#">-</a> <a href="#">x</a> <a href="#">d</a>
Thu	08:00:00	20:00:00	<a href="#">+</a> <a href="#">-</a> <a href="#">x</a> <a href="#">d</a>
Wed	11:00:00	12:00:00	<a href="#">+</a> <a href="#">-</a> <a href="#">x</a> <a href="#">d</a>

www.maharat.online

99



**Nour Kammoun**

Teacher

English (en) -

Help Profile Preferences Messages

Dashboard

Calendar

Private Files

My Courses

My Course Requests

My Working Times

My Times Off

My Exceptions

My Tickets

Time	Exception 1	Exception 2	Exception 3	Exception 4
6am				
7am				
8am	8:00 - 9:00 14	8:00 - 9:00 27	8:00 - 9:00 39	8:00 - 9:00 49
9am	9:00 - 10:00 15	9:00 - 10:00 3	9:00 - 10:00 28	9:00 - 10:00 40
10am	10:00 - 11:00 16	10:00 - 11:00 4	10:00 - 11:00 29	10:00 - 11:00 41
11am	11:00 - 12:00 17	11:00 - 12:00 5	11:00 - 12:00 30	11:00 - 12:00 42
12pm	12:00 - 1:00 18	12:00 - 1:00 6	12:00 - 1:00 31	12:00 - 1:00 43
1pm	1:00 - 2:00 19	1:00 - 2:00 7	1:00 - 2:00 32	1:00 - 2:00 44
2pm	2:00 - 3:00 20	2:00 - 3:00 8	2:00 - 3:00 33	2:00 - 3:00 45
3pm	3:00 - 4:00 21	3:00 - 4:00 9	3:00 - 4:00 34	
4pm	4:00 - 5:00 22	4:00 - 5:00 10	4:00 - 5:00 35	
5pm	5:00 - 6:00 23	5:00 - 6:00 11	5:00 - 6:00 36	
6pm	6:00 - 7:00 24	6:00 - 7:00 12	6:00 - 7:00 37	
7pm	7:00 - 8:00 25	7:00 - 8:00 13	7:00 - 8:00 38	
8pm	8:00 - 9:00 26			
9pm				
10pm				
11pm				

Save Exceptions



English (en)

[Help](#)
[Profile](#)
[Preferences](#)
[Messages](#)

**Nour Kammoun**  
Teacher

[Dashboard](#)
[Calendar](#)
[Private Files](#)
[My Courses](#)
[My Course Requests](#)
[My Working Times](#)
[My Times Off](#)
[My Exceptions](#)
[My Tickets](#)

### Manage Time Off

Dashboard / Manage Time Off

entries

Date	Title	Actions
2020-08-12	New vacation	
2020-08-12	Duplicate	
2020-12-15	v1	
2020-12-29	test	

Showing 1 to 4 of 4 entries

English (en)

[Help](#)
[Profile](#)
[Preferences](#)
[Messages](#)

**Nour Kammoun**  
Teacher

[Dashboard](#)
[Calendar](#)
[Private Files](#)
[My Courses](#)
[My Course Requests](#)
[My Working Times](#)
[My Times Off](#)
[My Exceptions](#)
[My Tickets](#)

### Manage tickets

Dashboard / Manage tickets

entries

Ticket name	Username	Status	Actions
Help ticket	eng.nouralddin@gmail.com	In Progress	
pay issue	eng.nouralddin@gmail.com	In Progress	
SDSD	eng.nouralddin@gmail.com	In Progress	
sdsdsdds	eng.nouralddin@gmail.com	In Progress	
Windows updated	eng.nouralddin@gmail.com	In Progress	

Showing 1 to 5 of 5 entries

Previous 1 Next

## 16. إدارة المحتوى

### 16.1. نظرة عامة

عادة ما يكون للمدرس كافة الصلاحيات على المقرر:

- اختيار تنسيق المقرر ؛ فهناك تنسيق أسبوعي، موضوعي، اجتماعي ... الخ.
- اختيار المساحة المناسبة لأنشطة المقرر والدرجات: المنتديات ، المحادثات، المسرد، الواجبات والمهام... الخ.
- إدارة المجموعات للمدرسين والطلاب؛ حيث بالإمكان إضافة المستخدم لأكثر من مجموعة.
- التغييرات الحديثة التي حصلت على المقرر يتم عرضها على الصفحة الرئيسية للمقرر منذ آخر دخول للمستخدم لهذا النظام.

### 16.2. سجل الدرجات

- جميع الدرجات لكافة أنواع الأنشطة ممكن أن تعرض في صفحة واحدة داخل النظام ويمكن أن تحفظ بطرق متنوعة وتنسيقات مختلفة.
- درجات الأنشطة يمكن أن تحسب بشكل تلقائي أو يمكن إدراجها بشكل يدوي من قبل المدرس.
- تقارير الأنشطة لجميع الأحداث التي تتم من قبل المستخدمين من دخول واستعراض أو إضافة أو تعديل للأنشطة داخل المقرر يمكن أن تعرض بشكل تفصيلي، وبالإمكان تصفية وفلترة هذه التقارير لمستخدم معين أو لمقرر معين.
- يمكن إعداد سجل الدرجات (الوزن، التقديرات للأنشطة التعليمية، الاختبارات القصيرة، الاختبارات التكوينية، الاختبارات الختامية.
- يمكن إدخال / تحديث الدرجات والتعليقات على مشاركات مدونة الطالب أثناء عرض مشاركات المدونة المضمنة في متصفح الويب.

- يمكن إدخال / تحديث الدرجات والتعليقات على مساهمات لوحة المناقشة الخاصة بالطالب أثناء عرض المساهمات المضمنة في مستعرض الويب.
- يمكن إدخال / تحديث الدرجات والتعليقات على مساهمات ويكي الخاصة بالطالب أثناء عرض الويكي المضمّن في متصفح الويب.
- يمكن إدخال / تحديث الدرجات والتعليقات على المهمة أثناء عرض إرسال المهمة المضمنة في متصفح الويب.

### 16.3. الأنشطة التعليمية

- نشاط المحادثة : يسمح نشاط المحادثة بالتواصل اللحظي بين الطلاب وتبادل الأفكار والخبرات والتفاعل فيما بينهم، ويمكن إدراج هؤلاء الطلاب ضمن مجموعات أو بدون مجموعات ليكون متاح لجميع أعضاء المقرر.
- نشاط الاختيار: يشابه نشاط الاختيار للاستبيان أو لاستطلاع الرأي ، ولكن لموضوع واحد فقط، ويتم التصويت على هذا الموضوع من قبل المستخدمين أو الطلاب وذلك لمعرفة انطباعهم ورأيهم.
- نشاط المنتدى: هناك عدة أنماط للمنتديات متاحة داخل البوابة مثل: منتدى أخبار المقرر، منتدى متاح للجميع، منتدى ذو موضوع واحد لكل مستخدم، ومنتدى الأسئلة والأجوبة ، يمكن أن توضع الملفات المرفقة وتعرض كجزء من النص .
- نشاط المسرد :تتيح وحدة نشاط المصطلحات للمشاركين إنشاء قائمة تعريفات والاحتفاظ بها ، كالمقاموس ، كما يمكن استخدام المسرد بعدة طرق، حيث يمكن البحث عن الإدخالات أو تصفحها بتنسيقات مختلفة. كما يمكن أن يكون المسرد نشاطاً تعاونياً أو يقتصر على الإدخالات التي يقوم بها المعلم، كذلك يمكن وضع إدخالات في فئات محددة لتبرز ميزة الربط التلقائي مع أي كلمة في المقرر الدراسي الذي يقع فيه المسرد.
- نشاط الدرس: نشاط يقدم فيه سلسلة من الصفحات المتتابعة بنسق محدد الذي يستند عادة على اختيار الطالب للإجابة ، فالطلاب يحددون اختياراتهم على هذا النشاط من خلال الإجابة على السؤال المطروح ، حيث يرتبط هذا الخيار بصفحات أخرى موجودة في هذا النشاط.
- نشاط حزمة محتوى: يدعم النظام تشغيل حزم الكائنات التعليمية سواءً أكانت تفاعلية أم لا من خلال ضغطها بملف واحد وفق المعايير العالمية ((SCROM, TinCan, IMS,AICC)) وإمكانية تتبع عملية التعلم وتسجيل الإنجازات.
- نشاط الويكي: نشاط الويكي هو عبارة عن سلسلة من صفحات الويب التي يمكن لأي شخص إضافتها أو تحريرها.

- المصادر التعليمية: تسمح باستعراض أنواع مختلفة من الإثراءات والملفات بشكل رابط ضمن الصفحة الرئيسية للمقرر، مثل:

✓ Word, PowerPoint, Flash, Video, Audio

✓ صفحات ويب ذات التنسيق HTML.

✓ صفحات نصية.

✓ الملفات التي يمكن أن ترفع على الموقع ويتم إدارتها (zipped, unzipped, renamed, moved) ضمن المقرر.

✓ المجلدات التي يمكن إنشاؤها وتنظيمها داخل المقرر، ويسمح النظام للمدرس بإتاحة هذه المجلدات للطلاب.

✓ معالجة تحميل الملفات والتي أصبحت متطورة ومتقدمة، والتي تسمح لك بتحميل الملفات من السيرفر، ملفاتك الخاصة، أو الملفات التي تم استخدامها مؤخراً، أو رفع الملفات بشكل مباشر مع إمكانية تخزين حقوق التأليف والنشر على الملفات.

#### 16.4. الاختبار الإلكتروني

هناك أنواع كثيرة من أنواع الأسئلة القياسية التي يمكن استخدامها في الاختبار، بحيث يتم احتساب الدرجات بشكل تلقائياً من قبل النظام، ويمكن أن يتدخل المدرس باحتساب الدرجات أيضاً، كما يوجد هناك العديد من الخيارات للاختبار:

- يمكن أن يكون الامتحان محدود المدة الأسبوعية ضمن نافذة داخلية أو بشكل مستقل عن النظام.
- يمكن للطلاب أن يشاهدوا انطباع المدرس عن إجاباتهم بشكل فوري أو حتى انتهاء الامتحان.
- يمكن للمدرس تبديل الأسئلة والأجوبة لتكون متفاوتة وعشوائية بين الطلاب وذلك للحد من الغش بين الطلاب.
- يمكن للطلاب إعادة المحاولة لتقديم الامتحان إذا سمح لهم بذلك.
- يمكن احتساب الدرجات للطلاب بشكل تراكمي في حال تم السماح له بإعادة المحاولة لتقديم الامتحان.
- الأسئلة يتم تخزينها وتقسيمها ضمن بنك الأسئلة، حيث يحتوي كل مقرر على بنك واحد للأسئلة وذلك من أجل سهولة الوصول والاستخدام فيما بعد.
- يمكن إعادة تحرير الأسئلة الموجودة ضمن بنك الأسئلة أو استبدالها أو استخدامها لتصبح أسئلة جديدة.

#### 16.5. أنواع الأسئلة

- يمكن أن تُستورد الأسئلة أو تصدر من البوابة وفق عدة تنسيقات.
- يدعم النظام جميع أنواع الأسئلة القياسية مثل:

- ✓ أسئلة الاختيار من متعدد والتي تدعم الإجابة الواحدة أو الإجابات المتعددة.
- ✓ الأسئلة ذات الإجابة القصيرة (وعادة ما تكون كلمات أو رموز وصيغ).
- ✓ أسئلة ذات إجابة قصيرة عشوائية.
- ✓ إنشاء سؤال مقالي.
- ✓ إنشاء سؤال اختيار واحد (صواب / خطأ )
- ✓ أسئلة ذات إجابة واحدة.
- ✓ أسئلة ذات إجابات متعددة
- ✓ الأسئلة ذات الإجابة الضمنية.
- ✓ يسمح بكتابة وصف لكل نوع من الأسئلة ويمكن أن يحتوي السؤال على رسومات.
- ✓ يمكن استعمال الأسئلة الموجودة ضمن بنك الأسئلة لنفس المقرر، أو استعمال أسئلة من بنك أسئلة لمقرر آخر ومن قسم آخر مختلف أيضاً.

- الأسئلة المتقدمة: تتوفر مجموعة من الأسئلة الجذابة والتفاعلية والتي تغطي أغراض معينة لا يمكن أن تغطيها الأسئلة القياسية كالترتيب ، والتوصيل ، وربط صورة بصورة أو صورة بكلمة أو تحديد مسميات على صورة بالإضافة للبحث عن الكلمة المفقودة.
- إنشاء تجمعات (Pool) أسئلة
- استيراد الأسئلة من جدول بيانات Excel
- استيراد وتصدير الأسئلة بتنسيق QTI
- إنشاء سؤال واحد يحتوي على عدة حقول منسدلة
- إنشاء سؤال قابل للنقر على صورة.
- إنشاء سؤال مع إجابات متعددة (اختيار متعدد ، خليط )
- إنشاء سؤال مطابقة أو ترتيب
- إنشاء سؤال اختبار يسمح بتحميل ملف

- إنشاء سؤال ملء الفراغات يتم تقديره تلقائيًا بناءً على نمط الاستجابة.

#### 16.6. إدارة الأسئلة

- تضمين الوسائط في نص الإجابة.
- تحديد الدرجة المخصصة لسؤال معين.
- تعديل سؤال بعد إجراء الطلاب للاختبار.
- إعادة تقييم جميع الاختبارات تلقائيًا عند تصحيح سؤال أو تحديثه.
- إضافة تغذية راجعة لكل سؤال
- تجريب الأسئلة للتحقق من سلوكها

#### 16.7. إنشاء اختبار

- ربط اختبار بسجل الدرجات أو اعتباره اختبار تجريبي
- إنشاء اختبار بشكل عشوائي من أسئلة بنك ما.
- تحديد أسئلة محددة يتم سحبها إلى الاختبار وتقديمها بشكل عشوائي
- إنشاء قالب سؤال في الاختبار.
- إظهار الإجابات الصحيحة والتغذية الراجعة
- التنقل بين الأسئلة وتحديد الأسئلة التي لم يتم الإجابة عليها للعودة لها.
- تحديد عدد الأسئلة في الصفحة الواحدة
- إنشاء اختبار مع أو بدون درجة.
- إضافة تغذية راجعة عامة.
- تصنيف الاختبار (نشاط ، تكويني، ختامي، قصير..)
- تحديد درجة النجاح في الاختبار
- ربط الاختبار بمخرجات التعلم



#### 16.8. تقارير الاختبار

- يمكن مراجعة متوسط الوقت لإكمال الاختبار.
- يمكن تنزيل بيانات الاستجابة للتحليل الخارجي
- يمكن تحديد عمليات الإرسال المتأخرة عند مراجعة عمليات تقديم الاختبار.
- يمكن تحديد الطلاب المعرضين للخطر من خلال المعايير المستندة إلى القواعد على الأداء
- يمكن مراجعة ملخص الطالب الإجمالي للأداء والنشاط.
- يمكن مراجعة تقرير ملخص لبيانات أداء المقرر الدراسي.
- يمكن مراجعة توزيع إجابات الأسئلة

#### 16.9. خيارات نشر الاختبار

- السماح بمحاولات فردية أو متعددة أو غير محدودة.
- تعيين أسئلة الاختبار بشكل عشوائي عند التسليم.
- تعيين اختيار عشوائي للإجابات عند التسليم.
- يمكن تحديد ما إذا كان يمكن للطلاب التراجع وتغيير الإجابات أم لا
- يمكن تحديد ما إذا كان تسليم سؤال الاختبار في وقت واحد أم سؤال واحد في كل مرة
- يمكن تحديد ما إذا كان الاختبار متاحًا بدءًا من وقت / تاريخ معين ولا يمكن إجراؤه بعد وقت / تاريخ معين.
- يمكن تحديد تاريخ استحقاق للاختبار يختلف عن التاريخ الذي لم يعد يمكن إجراؤه بعده.
- يمكن تعيين كلمة مرور للاختبار يجب على الطالب أو المراقب معرفتها للبدء.
- يمكن تحديد حد زمني للاختبار.
- يمكن إجراء استثناءات النشر لمستخدمين ومجموعات محددة.
- يستطيع الطالب إكمال الاختبار بغض النظر عن انقطاع الإنترنت

## أداة بناء المحتوى التفاعلي

16.10.

يسهل هذه الأداة من إنشاء محتوى تفاعلي من خلال توفير مجموعة من أنواع المحتوى لتلبية الاحتياجات المختلفة، مما يجعله أداة مثالية لتطوير التقييمات التكوينية وإشراك الطلاب في التعلم، ومن أنواع المحتوى التي توفرها هذه الأداة :

### • الألعاب

- مسابقة الحساب: إنشاء مسابقات حسابية تستند إلى الوقت
- عرض المقرر: إنشاء عرض تقديمي مع شرائح تفاعلية
- لعبة الذاكرة: إنشاء لعبة إقران الصور

### • الوسائط المتعددة

- مسجل الصوت: يسمح بتسجيل صوتي
- النقاط الساخنة: إنشاء صورة تحتوي على نقاط فعالة للمعلومات المتعددة
- فيديو تفاعلي: إنشاء مقاطع فيديو غنية بالتفاعلات
- مخطط زمني: إنشاء جدول زمني للأحداث باستخدام الوسائط المتعددة


### • الأسئلة

- مسابقة الحساب: إنشاء مسابقات حسابية تستند إلى الوقت
- السحب والإفلات: إنشاء سؤال السحب والإفلات باستخدام الصور
- السحب بالكلمات: إنشاء سؤال سحب وإفلات تستند إلى نص
- ملء الفراغات: إنشاء مهمة تحتوي على كلمات مفقودة في النص
- تخمين الإجابة: إنشاء صورة باستخدام زر سؤال وجواب
- الاختيار من متعدد: إنشاء أسئلة مرنة متعددة الخيارات
- الاستبيان: قم بإنشاء استبيان لتلقي الملاحظات
- اختبار (مجموعة أسئلة): إنشاء سلسلة من أنواع الأسئلة المختلفة

➤ انطق الكلمات: أجب عن سؤال باستخدام صوتك

Learn Spanish berry names

Berry names are presented in Spanish. You can turn the cards to see the correct English translations.



Guindas

Turn

Card 4 of 5

2 of 4  
A Course Presentation Game

Which of these flags belong to France?



Previous

1 of 4


Berries

Created by Joubel

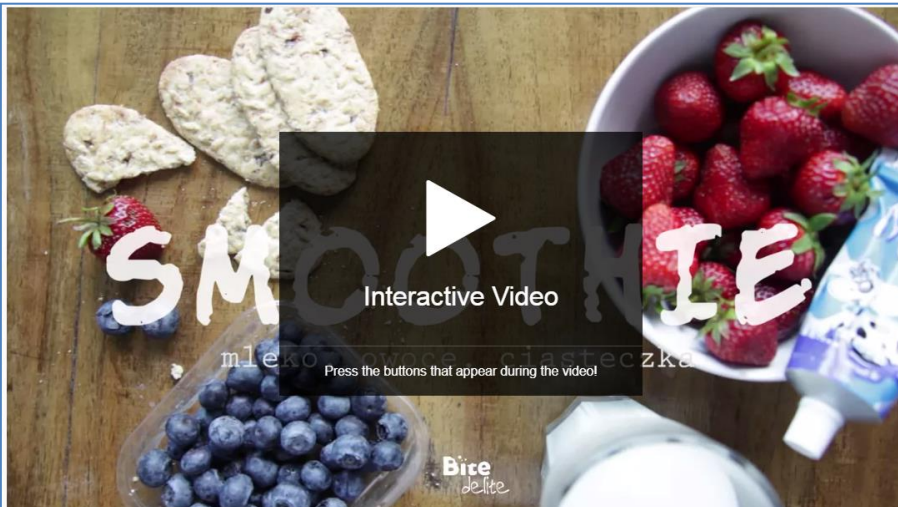
Next

### Cloudberries

- Cloudberries grow in alpine and arctic tundra.
- The cloudberry is also known as bakeapple, knotberry and averin, and is part of the Rose family.
- Each fruit is initially pale red, ripening into an amber color in early autumn.
- Scandinavia has strict rules for harvesting cloudberries. Sweden even has a section for regulating this in their Ministry of Foreign Affairs.



Jump to redcurrant



## 17. تطبيق الجوال

يتمتع تطبيق الجوال بالمزايا التالية:

- تصميم استجابة (Responsive) للهاتف والأجهزة اللوحية.
- تحميل صورة في الملف الشخصي.
- إرسال رسالة خاصة إلى أحد المشاركين في الدورة (يمكن القيام به في وضع عدم الاتصال).
- عرض موارد الدورة التدريبية.
- الوصول السريع إلى محتويات الدورة الخاصة بك.
- عرض أحداث التقويم.
- إعلانات التذكير لأحداث التقويم.
- تخطيط عن بعد / نمط التخصيص.
- عرض الرسائل والإشعارات
- تصفح وتحميل الملفات الخاصة بك في المقرر
- عرض مناقشات المنتدى.
- الرسائل الخاصة بين المستخدمين.
- تكامل التقويم مع تذكيرات التحذير كإعلامات محلية.
- عرض الموقع والدورة وملاحظات المستخدمين الشخصية.
- عرض الأنشطة ودرجات الدورة التدريبية.
- المشاركة في الدردشات.
- إمكانية البحث في الدورة التدريبية
- التسجيل الذاتي في الدورات.

- الوصول إلى الدورات التدريبية مع تمكين طريقة تسجيل دخول الضيف.
- مشغل SCORM.
- الوصول إلى روابط الأنشطة
- تنفيذ الاختبارات.
- تصفح خطط التعلم الخاصة بك.

